

**MORELOS**

PODER EJECUTIVO



# Servicios de Salud

CUENTA PÚBLICA  
SERVICIOS DE SALUD DE MORELOS  
3er TRIMESTRE | 2016



# Introducción

CUENTA PÚBLICA  
SERVICIOS DE SALUD DE MORELOS  
3er TRIMESTRE | 2016

## INTRODUCCIÓN

La Cuenta Pública que se presenta fortalece la cultura de rendición de cuentas y la práctica cotidiana de la transparencia en la gestión pública. En estricto apego a los artículos 8 de la Ley de fiscalización y Rendición de Cuentas de la Federación; 52, 53 y 54 de la Ley General de Contabilidad Gubernamental, y al acuerdo por el que se armoniza la estructura de las Cuentas Públicas emitido por el Consejo Nacional de Armonización Contable y publicado en el Diario Oficial de la Federación el 30 de Diciembre de 2013, la Cuenta Pública que se presenta obedece a la estructura y contenidos establecidos en los ordenamientos señalados.



# Información Contable

CUENTA PÚBLICA | 2016  
SERVICIOS DE SALUD DE MORELOS  
3er TRIMESTRE

Concepto	2016	2015	Concepto	2016	2015
<b>INGRESOS Y OTROS BENEFICIOS</b>			<b>GASTOS Y OTRAS PÉRDIDAS</b>		
Ingresos de la Gestión	36,337,097	39,073,465	Gastos de Funcionamiento	1,936,715,651	2,916,536,019
Impuestos	-	-	Servicios Personales	1,375,012,626	2,086,559,073
Cuotas y Aportaciones de Seguridad Social	-	-	Materiales y Suministros	311,008,611	401,941,882
Contribuciones de Mejoras	-	-	Servicios Generales	250,694,414	428,035,064
Derechos	-	-	<b>Transferencia, Asignaciones, Subsidios y Otras Ayudas</b>	18,438,020	30,595,292
Productos de Tipo Corriente	-	-	Transferencias Internas y Asignaciones al Sector Público	-	-
Aprovechamientos de Tipo Corriente	-	-	Transferencias al Resto del Sector Público	-	-
Ingresos por Venta de Bienes y Servicios	36,337,097	39,073,465	Subsidios y Subvenciones	2,923,274	4,905,997
Ingresos no Comprendidos en las Fracciones de la Ley de Ingresos Causados en Ejercicios Fiscales Anteriores Pendientes de Liquidación o Pago	-	-	Ayudas Sociales	15,514,746	25,689,295
<b>Participaciones, Aportaciones, Transferencias, Asignaciones, Subsidios y Otras Ayudas</b>	2,125,645,936	2,903,725,988	Peniones y Jubilaciones	-	-
Participaciones y Aportaciones	2,125,645,936	2,889,508,998	Transferencias a Fideicomisos, Mandatos y Contratos Análogos	-	-
Transferencia, Asignaciones, Subsidios y Otras ayudas	-	14,216,990	Transferencias a la Seguridad Social	-	-
<b>Otros Ingresos y Beneficios</b>	12,743,908	63,966,254	Donativos	-	-
Ingresos Financieros	2,175,768	2,959,007	Transferencias al Exterior	-	-
Incremento por Variación de Inventarios	-	-	<b>Participaciones y Aportaciones</b>	-	-
Disminución del Exceso de Estimaciones por Pérdida o Deterioro u Obsolescencia	-	-	Participaciones	-	-
Disminución del Exceso de Provisiones	-	-	Aportaciones	-	-
Otros Ingresos y Beneficios Varios	10,568,140	61,007,247	Convenios	-	-
<b>Total de Ingresos y Otros Beneficios</b>	<b>2,174,726,941</b>	<b>3,006,765,707</b>	<b>Intereses, Comisiones y Otros Gastos de la Deuda Pública</b>	5,138,160	7,949,553
			Intereses de la Deuda Pública	-	-
			Comisiones de la Deuda Pública	-	-
			Gastos de la Deuda Pública	-	-
			Costo por Coberturas	-	-
			Apoyos Financieros	-	-
			<b>Otros Gastos y Pérdidas Extraordinarias</b>	5,138,160	7,949,553
			Estimaciones, Depreciaciones, Deterioros, Obsolescencia y Amortizaciones	5,138,160	7,949,553
			Provisiones	-	-
			Disminución de Inventarios	-	-
			Aumento por Insuficiencia de Estimaciones por Pérdida o Deterioro y Obsolescencia	-	-
			Aumento por Insuficiencia de Provisiones	-	-
			Otros Gastos	-	-
			<b>Inversión Pública</b>	-	-
			Inversión Pública no Capitalizable	-	-
			<b>Total de Gastos y Otras Pérdidas</b>	<b>1,960,291,831</b>	<b>2,955,080,864</b>
			<b>Resultados del Ejercicio (Ahorro/Desahorro)</b>	<b>214,435,110</b>	<b>51,684,843</b>

Bajo protesta de decir verdad declaramos que los Estados Financieros y sus Notas son razonablemente correctos y responsabilidad del emisor.

ELABORÓ

*[Firma]*

C.P. ANTONINA M. SANTIAGO CORTES  
JEFE DEPTO CONTABILIDAD

REVISÓ

*[Firma]*

LIC. HILARIO MARTÍNEZ GÓMEZ  
SUBDIRECTOR RECURSOS FINANCIEROS

REVISÓ

*[Firma]*

LIC. ANDRIK RUIZ DE CHAVEZ ARISTA  
DIRECTOR DE ADMINISTRACIÓN

AUTORIZÓ

*[Firma]*

DRA. GIORGIA RUBIO BRAVO  
DIRECTORA GENERAL

CONCEPTO

Año 2016

CONCEPTO

Año 2015

Año 2016

**ACTIVO**

**Activo Circulante**

Efectivo y Equivalentes	290,036,908	269,352,362	183,105,672	279,146,690
Derechos a Recibir Efectivo o Equivalentes	154,297,238	232,652,996	-	-
Derechos a Recibir Bienes o Servicios	6,860,634	6,670,129	-	-
Inventarios	27,141,029	27,141,029	-	-
Almacenes	50,531,542	80,360,961	-	-
Estimación por Pérdida o Deterioro de Activos Circulantes	-	-	-	-
Otros Activos Circulantes	4,787,352	-	-	-

**Total de Activos Circulantes**

533,654,703

616,177,477

183,105,672

279,146,690

**Activo No Circulante**

Inversiones Financieras a Largo Plazo	-	-	-	-
Derechos a Recibir Efectivo o Equivalentes a Largo Plazo	-	-	-	-
Bienes Inmuebles, Infraestructura y Construcciones en Proceso	233,931,666	147,916,975	-	-
Bienes Muebles	1,200,993,620	1,151,803,000	-	-
Activos Intangibles	3,157,622	3,011,300	-	-
Depreciación, Deterioro y Amortización Acumulada de Bienes	(30,009,792)	(24,871,632)	-	-
Activos Diferidos	148,843	148,843	-	-
Estimación por Pérdida o Deterioro de Activos no Circulantes	-	-	-	-
Otros Activos no Circulantes	-	-	-	-

**Total de Activos No Circulantes**

1,408,221,959

1,278,008,486

183,105,672

279,146,690

**Total del Activo**

1,941,876,662

1,894,185,963

33,712,123

63,541,544

**HACIENDA PÚBLICA/ PATRIMONIO**

**Hacienda Pública/Patrimonio Contribuido**

Aportaciones	(40,936,991)	-	-	(2,006,647)
Donaciones de Capital	74,649,114	-	-	65,548,191
Actualización de la Hacienda Pública / Patrimonio	-	-	-	-

**Hacienda Pública/Patrimonio Generado**

Resultados del Ejercicio (Ahorro / Desahorro)	214,435,110	1,725,058,867	-	1,551,497,729
Resultados de Ejercicios Anteriores	1,834,374,169	-	-	51,684,843
Revalúos	-	-	-	1,782,212,646
Reservas	-	-	-	-
Rectificaciones de Resultados de Ejercicios Anteriores	(323,750,412)	-	-	(282,399,760)

**Exceso o Insuficiencia en la Actualización de la Hacienda Pública/Patrimonio**

Resultado por Posición Monetaria	-	-	-	-
Resultado por Tenencia de Activos no Monetarios	-	-	-	-

**Total Hacienda Pública/ Patrimonio**

1,758,770,990

1,615,039,273

1,941,876,662

1,894,185,963

**Total del Pasivo y Hacienda Pública / Patrimonio**

1,941,876,662

1,894,185,963

En el Bóro

Revisado

*[Firma]*  
C.P. ANTONINA M. SANTIAGO CORTES  
JEFE DEPTO CONTABILIDAD

*[Firma]*  
LIC. ANDRIK RUIZ DE CHAVEZ ARISTA  
DIRECTOR DE ADMINISTRACIÓN

*[Firma]*  
AUTORIZO  
DRA. GORGIA RUBIO BRAVO  
DIRECTORA GENERAL

Subjeto protesta de decir verdad declaramos que los Estados Financieros y sus Notas son razonablemente correctos y responsabilidad del emisor.

Concepto	Origen	Aplicación	Concepto	Origen	Aplicación
<b>ACTIVO</b>	<b>113,323,337</b>	<b>161,014,036</b>	<b>PASIVO</b>		<b>96,041,018</b>
<b>Activo Circulante</b>	<b>108,185,177</b>	<b>25,662,403</b>	<b>Pasivo Circulante</b>		<b>96,041,018</b>
Efectivo y Equivalentes	-	20,684,546	Cuentas por Pagar a Corto Plazo		96,041,018
Derechos a Recibir Efectivo o Equivalentes	78,355,758	-	Documentos por Pagar a Corto Plazo		-
Derechos a Recibir Bienes o Servicios	-	190,505	Porción a Corto Plazo de la Deuda Pública a Largo Plazo		-
Inventarios	-	-	Títulos y Valores a Corto Plazo		-
Almacenes	29,829,419	-	Pasivos Diferidos a Corto Plazo		-
Estimación por Pérdida o Deterioro de Activos Circulantes	-	-	Fondos y Bienes de Terceros en Garantía y/o Administración a Corto Plazo		-
Otros Activos Circulantes	-	4,787,352	Provisiones a Corto Plazo		-
<b>Activo No Circulante</b>	<b>5,138,160</b>	<b>135,351,633</b>	Otros Pasivos a Corto Plazo		-
Inversiones Financieras a Largo Plazo	-	-	<b>Pasivo No Circulante</b>		-
Derechos a Recibir Efectivo o Equivalentes a Largo Plazo	-	-	Cuentas por Pagar a Largo Plazo		-
Bienes Inmuebles, Infraestructura y Construcciones en Proceso	-	86,014,691	Documentos por Pagar a Largo Plazo		-
Bienes Muebles	-	49,190,620	Deuda Pública a Largo Plazo		-
Activos Intangibles	-	146,322	Pasivos Diferidos a Largo Plazo		-
Depreciación, Deterioro y Amortización Acumulada de Bienes	5,138,160	-	Fondos y Bienes de Terceros en Garantía y/o en Administración a Largo Plazo		-
Activos Diferidos	-	-	Provisiones a Largo Plazo		-
Estimación por Pérdida o Deterioro de Activos no Circulantes	-	-	<b>HACIENDA PÚBLICA/ PATRIMONIO</b>	<b>224,012,713</b>	<b>80,280,996</b>
Otros Activos no Circulantes	-	-	Hacienda Pública/Patrimonio Contribuido	<b>9,100,923</b>	<b>38,930,344</b>
			Aportaciones		38,930,344
			Donaciones de Capital	<b>9,100,923</b>	-
			Actualización de la Hacienda Pública / Patrimonio		-
			<b>Hacienda Pública/Patrimonio Generado</b>	<b>214,911,790</b>	<b>41,350,652</b>
			Resultados del Ejercicio (Ahorro / Desahorro)	<b>162,750,267</b>	-
			Resultados de Ejercicios Anteriores	<b>52,161,523</b>	-
			Revaluos		-
			Reservas		-
			Rectificaciones de Resultados de Ejercicios Anteriores		<b>41,350,652</b>
			<b>Exceso o Insuficiencia en la Actualización de la Hacienda Pública/Patrimonio</b>		-
			Resultado por Posición Monetaria		-
			Resultado por Tenencia de Activos no Monetarios		-

Bajo protesta de decir verdad declaro que los Estados Financieros y sus Notas son razonablemente correctos y responsabilidad del emisor.

ELABORO  
  
C.P. ANTONINA M. SANTIAGO CORTES  
JEFE DEPTO CONTABILIDAD

REVISÓ  
  
LIC. CIPRIANO ORTIZ GOMEZ  
SUBDIRECTOR RECURSOS FINANCIEROS

LIC. ANDRIKU RUIZ DE CHAVEZ ARISTA  
DIRECTOR DE ADMINISTRACIÓN

AUTORIZÓ  
  
DRA. GEORGINA RUBIO BRAVO  
DIRECTORA GENERAL



**Servicios de Salud**

Cuenta Pública 2016  
Estado Analítico del Activo  
Del 1 de enero al 30 de Septiembre de 2016  
(Pesos)  
Servicios de Salud de Morelos



Concepto	1 Saldo Inicial	2 Cargos del Periodo	3 Abonos del Periodo	Saldo Final 4 = (1+2-3)	Variación del Periodo (4-1)
<b>ACTIVO</b>	<b>1,894,185,963</b>	<b>11,474,787,282</b>	<b>11,427,096,583</b>	<b>1,941,876,662</b>	<b>47,690,699</b>
<b>Activo Circulante</b>	<b>616,177,477</b>	<b>11,339,435,649</b>	<b>11,421,958,423</b>	<b>533,654,703</b>	<b>(82,522,774)</b>
Efectivo y Equivalentes	269,352,362	8,553,133,467	8,532,448,921	290,036,908	20,684,546
Derechos a Recibir Efectivo o Equivalentes	232,652,996	2,530,697,811	2,609,053,569	154,297,238	(78,355,758)
Derechos a Recibir Bienes o Servicios	6,670,129	263,284	72,779	6,860,634	190,505
Inventarios	27,141,029	-	-	27,141,029	-
Almacenes	80,360,961	250,553,735	280,383,154	50,531,542	(29,829,419)
Estimación por Pérdida o Deterioro de Activos Circulantes	-	-	-	-	-
Otros Activos Circulantes	-	4,787,352	-	4,787,352	4,787,352
<b>Activo No Circulante</b>	<b>1,278,008,486</b>	<b>135,351,633</b>	<b>5,138,160</b>	<b>1,408,221,959</b>	<b>130,213,473</b>
Inversiones Financieras a Largo Plazo	-	-	-	-	-
Derechos a Recibir Efectivo o Equivalentes a Largo Plazo	-	-	-	-	-
Bienes Inmuebles, Infraestructura y Construcciones en Proceso	147,916,975	86,014,691	-	233,931,666	86,014,691
Bienes Muebles	1,151,803,000	49,190,620	-	1,200,993,620	49,190,620
Activos Intangibles	3,011,300	146,322	-	3,157,622	146,322
Depreciación, Deterioro y Amortización Acumulada de Bienes	(24,871,632)	-	5,138,160	(30,009,792)	(5,138,160)
Activos Diferidos	148,843	-	-	148,843	-
Estimación por Pérdida o Deterioro de Activos no Circulantes	-	-	-	-	-
Otros Activos no Circulantes	-	-	-	-	-

Bajo protesta de decir verdad declaramos que los Estados Financieros y sus Notas son razonablemente correctos y responsabilidad del emisor.

LABORADOR CONTABLE  
C.P. ANTONINA M. SANTIAGO CORTÉS  
JEFE DEPTO CONTABILIDAD

REVISÓ  
LIC. HILARIO ORTIZ GOMEZ  
SUBDIRECTOR RECURSOS FINANCIEROS

REVISÓ  
LIC. ANDRIAK RUIZ DE CHAVEZ ARISTA  
DIRECTOR DE ADMINISTRACIÓN

AUTORIZÓ  
DRA. GORGIA RUBIO BRAVO  
DIRECTORA GENERAL



Servicios de Salud

Cuentas Públicas 2016

Estado Analítico de la Deuda y Otros Pasivos  
Del 1 de enero al 30 de Septiembre de 2016  
(Pesos)

Servicios de Salud de Morelos



Denominación de las Deudas		Moneda de Contratación	Institución o País Acreedor	Saldo Inicial del Periodo	Saldo Final del Periodo
<b>DEUDA PÚBLICA</b>					
<b>Deuda Interna</b>					
<b>Corto Plazo</b>					
Instituciones de Crédito					
Títulos y Valores					
Arrendamientos Financieros					
<b>Deuda Externa</b>					
Organismos Financieros Internacionales					
Deuda Bilateral					
Títulos y Valores					
Arrendamientos Financieros					
<b>Subtotal a Corto Plazo</b>					
<b>Largo Plazo</b>					
Instituciones de Crédito					
<b>Deuda Interna</b>					
Títulos y Valores					
Arrendamientos Financieros					
<b>Deuda Externa</b>					
Organismos Financieros Internacionales					
Deuda Bilateral					
Títulos y Valores					
Arrendamientos Financieros					
<b>Subtotal a Largo Plazo</b>					
<b>Otros Pasivos</b>					
<b>Total Deuda y Otros Pasivos</b>				183,105,672	183,105,672

Bajo protesta de decir verdad declaramos que los Estados Financieros y sus Notas son razonablemente correctos y responsabilidad del emisor.

ELABORÉ  
C. P. ANTONIÁN M. SANTIAGO CORTÉS  
JEFE DEPTO CONTABILIDAD

REVISÓ  
LIC. HILARIO RUIZ GOMEZ  
SUBDIRECTOR RECURSOS FINANCIEROS


REVISÓ  
LIC. ANDRIK RUIZ DE CHAVEZ ARISTA  
DIRECTOR DE ADMINISTRACIÓN

AUTORIZÓ  
DRA. GORGIA RUBIO BRAVO  
DIRECTORA GENERAL

Concepto	Hacienda Pública/Patrimonio Contribuido	Hacienda Pública/Patrimonio Generado de Ejercicios Anteriores	Hacienda Pública/Patrimonio Generado del Ejercicio	Ajustes por Cambios de Valor	TOTAL
<b>Rectificaciones de Resultados de Ejercicios Anteriores</b>	-	(282,399,760)	(41,350,652)	-	(323,750,412)
<b>Patrimonio Neto Inicial Ajustado del Ejercicio</b>	63,541,544	-	-	-	63,541,544
Aportaciones	(2,006,647)	-	-	-	(2,006,647)
Donaciones de Capital	65,548,191	-	-	-	65,548,191
Actualización de la Hacienda Pública/Patrimonio	-	-	-	-	-
<b>Variaciones de la Hacienda Pública/Patrimonio Neto del Ejercicio</b>	-	1,782,212,646	51,684,843	-	1,833,897,489
Resultados del Ejercicio (Ahorro/Desahorro)	-	-	51,684,843	-	51,684,843
Resultados de Ejercicios Anteriores	-	1,782,212,646	-	-	1,782,212,646
Revalúos	-	-	-	-	-
Reservas	-	-	-	-	-
<b>Hacienda Pública/Patrimonio Neto Final del Ejercicio 2015</b>	63,541,544	1,499,812,886	51,684,843	-	1,615,039,273
<b>Cambios en la Hacienda Pública/Patrimonio Neto del Ejercicio</b>	(29,829,421)	-	-	-	(29,829,421)
Aportaciones	(38,930,344)	-	-	-	(38,930,344)
Donaciones de Capital	9,100,923	-	-	-	9,100,923
Actualización de la Hacienda Pública/Patrimonio	-	-	-	-	-
<b>Variaciones de la Hacienda Pública/Patrimonio Neto del Ejercicio</b>	-	52,161,523	214,435,110	-	266,596,633
Resultados del Ejercicio (Ahorro/Desahorro)	-	-	214,435,110	-	214,435,110
Resultados de Ejercicios Anteriores	-	52,161,523	-	-	52,161,523
Revalúos	-	-	-	-	-
Reservas	-	-	-	-	-
<b>Saldo Neto en la Hacienda Pública / Patrimonio 2016</b>	33,712,123	1,551,974,409	173,084,458	-	1,758,770,990

Bajo protesta de decir verdad declaramos que los Estados Financieros y sus Notas son razonablemente correctos y responsabilidad del emisor.

ELABORÓ  
  
C.P. ANTONINA M. SANTIAGO CORTES  
JEFE DEPTO CONTABILIDAD

REVISÓ  
  
LIC. HILARIO ORTIZ GOMEZ  
SUBDIRECTOR RECURSOS FINANCIEROS

REVISÓ  
  
LIC. ANDRIKS RUIZ DE CHAVEZ ARISTA  
DIRECTOR DE ADMINISTRACIÓN

AUTORIZÓ  
  
DRA. GORGIA RUBIO BRAVO  
DIRECTORA GENERAL

Concepto	2016	2015	Concepto	2016	2015
<b>Flujos de Efectivo de las Actividades de Gestión</b>			<b>Flujos de Efectivo de las Actividades de Inversión</b>		
<b>Origen</b>	<b>2,174,726,941</b>	<b>3,006,765,707</b>	<b>Origen</b>	<b>1,434,925,286</b>	<b>1,299,719,975</b>
Impuestos	-	-	Bienes Inmuebles, Infraestructura y Construcciones en Proceso	233,931,666	147,916,975
Cuotas y Aportaciones de Seguridad Social	-	-	Bienes Muebles	1,200,993,620	1,151,803,000
Contribuciones de mejoras	-	-	Otros Orígenes de Inversión	-	-
Derechos	-	-			
Productos de Tipo Corriente	-	-	<b>Aplicación</b>	<b>1,628,675,850</b>	<b>1,299,719,975</b>
Aprovechamientos de Tipo Corriente	-	-	Bienes Inmuebles, Infraestructura y Construcciones en Proceso	233,931,666	147,916,975
Ingresos por Venta de Bienes y Servicios	36,337,097	39,073,465	Bienes Muebles	1,200,993,620	1,151,803,000
Ingresos no Comprendidos en las Fracciones de la Ley de Ingresos Causados en Ejercicios Fiscales Anteriores Pendientes de Liquidación o Pago	-	-	Otras Aplicaciones de Inversión	193,750,564	-
Participaciones y Aportaciones	2,125,645,936	2,889,508,998	<b>Flujos Netos de Efectivo por Actividades de Inversión</b>	<b>(193,750,564)</b>	<b>-</b>
Transferencias, Asignaciones y Subsidios y Otras Ayudas	-	14,216,990	<b>Flujo de Efectivo de las Actividades de Financiamiento</b>		
Otros Orígenes de Operación	12,743,908	63,966,254	<b>Origen</b>		
<b>Aplicación</b>	<b>1,960,291,831</b>	<b>2,955,080,864</b>	Endeudamiento Neto	-	-
Servicios Personales	1,375,012,626	2,086,559,073	Interno	-	-
Materiales y Suministros	311,008,611	401,941,882	Externo	-	-
Servicios Generales	250,694,414	428,035,064	Otros Orígenes de Financiamiento	-	-
Transferencias Internas y Asignaciones al Sector Público	-	-			
Transferencias al resto del Sector Público	-	-	<b>Aplicación</b>		
Subsidios y Subvenciones	2,923,274	4,905,997	Servicios de la Deuda	-	475,549,805
Ayudas Sociales	15,514,746	25,689,295	Interno	-	-
Pensiones y Jubilaciones	-	-	Externo	-	-
Transferencias a Fideicomisos, Mandatos y Contratos Análogos	-	-	Otras Aplicaciones de Financiamiento	-	475,549,805
Transferencias a la Seguridad Social	-	-			
Donativos	-	-	<b>Flujos netos de Efectivo por Actividades de Financiamiento</b>	<b>-</b>	<b>(475,549,805)</b>
Transferencias al Exterior	-	-			
Participaciones	-	-	<b>Incremento/Disminución Neta en el Efectivo y Equivalentes al Efectivo</b>	<b>20,684,546</b>	<b>(423,864,962)</b>
Aportaciones	-	-			
Convenios	-	-	<b>Efectivo y Equivalente al Efectivo al Inicio del Ejercicio</b>	<b>269,352,362</b>	<b>693,217,324</b>
Otras Aplicaciones de Operación	5,138,160	7,949,553	<b>Efectivo y Equivalente al Efectivo al Final del Ejercicio</b>	<b>290,036,908</b>	<b>269,352,362</b>
<b>Flujos Netos de Efectivo por Actividades de Gestión</b>	<b>214,435,110</b>	<b>51,684,843</b>			

Bajo protesta de decir verdad declaramos que los Estados Financieros y sus Notas son razonablemente correctos y responsabilidad del emisor.

**EMISOR**  
C. P. ANTONINA M. SANTIAGO CORTES  
JEFE DEPTO CONTABILIDAD

**REVISÓ**  
LIC. HILARIO RUIZ GOMEZ  
SUBDIRECTOR RECURSOS FINANCIEROS

**REVISÓ**  
LIC. ANDRIK RUIZ DE CHAVEZ ARISTA  
DIRECTOR DE ADMINISTRACIÓN

**AUTORIZÓ**  
DRA. GORGIA RUBIO BRAVO  
DIRECTORA GENERAL

## **PASIVOS CONTINGENTES**

### **SERVICIOS DE SALUD DE MORELOS**

Servicios de Salud de Morelos tiene juicios en contra pendientes de resolver principalmente laborales como resultado del curso normal de sus operaciones. Tales juicios involucran incertidumbres y en algunos casos, es posible que los mismos se resuelvan en contra del Organismo por lo que al 30 de Septiembre de 2016, no se tiene registrado un pasivo contingente.

NOTAS A LOS ESTADOS FINANCIEROS  
CUENTA PÚBLICA 3er TRIMESTRE 2016  
a) NOTAS DE DESGLOSE

I) NOTAS AL ESTADO DE SITUACIÓN FINANCIERA

Activo

Efectivo y equivalentes de Efectivo

Al cierre del tercer trimestre del 2016 el saldo en la cuenta de Bancos es de \$290,036,908.00 para las diversas actividades de Servicios de Salud de Morelos y pago de pasivos, es importante mencionar que se abren cuentas bancarias productivas específicas para la recepción y administración de los recursos, debido a las necesidades del Organismo, las inversiones son a corto plazo en Fondos Gubernamentales denominados NTEGUB. Las principales cuentas que integran el saldo son las siguientes:

CONCEPTO	SALDO
CTA 0419605627 RAMO 33 2016	131,732,577.03
CTA 0411923295 AFASPE 2016	47,197,836.61
CTA 0419605702 SERVICIOS PERSONALES ESTATAL 2016	24,701,262.14
CTA 0230583162 APOYO PARA FORTALECER LA CALIDAD SS 2014	16,936,792.23
CTA 0419605654 PROVISIONES PARA EL SECTOR SALUD 2016	9,970,197.25
CTA 0419605645 ASE 2016	8,807,372.79
CTA. 0105881390 SSM FORTALECIMIENTO A LA ATENCIÓN MEDICA COPAC 2016	7,502,439.80
CTA. 0887714007 ANEXO 29 PROGRAMA DE APOYO PARA FORTALECER LA CALIDAD DE SERVICIOS DE SALUD	5,932,877.60
CTA. 0419605663 RECURSOS ESTATALES 2016	5,173,802.77
CTA. 0420720973 FASSC COPRISEM 2016	4,437,951.49
CTA 0419605720 SEGURO MEDICO SIGLO XXI 2016	3,934,837.47
CTA 0432278990 PROYECTOS ESPECIALES	3,550,154.63
CTA 0439095824 CALIDAD EN ATENCIÓN MEDICA 2016	3,351,469.14
CTA. 0420720955 PROG PREVEN Y TRATAMIENTO ADICCIONES 2016	3,111,162.18
CTA. 0105881684 SSM FORTALECIMIENTO A LA ATENCIÓN MEDICA 2016	2,581,429.27
CTA. 0853359403 CUOTAS DE REC. CONCENTRADORA	2,360,954.82
CTA 0445475995 ENARM 2016	1,003,515.26
OTRAS CUENTAS BANCARIAS	7,750,275.52
<b>TOTAL BANCOS</b>	<b>290,036,908.00</b>

**BANCOS**

**CUENTAS BANCARIAS**

- 1.- Las Cuentas Bancarias vigentes corresponden en su mayoría a la Institución Financiera Banorte.
- 2.- Las Cuentas Bancarias de los Servicios de Salud de Morelos son de tipo Productivas y Mancomunadas.
- 3.- La Tasa Neta Promedio de la Cuenta Productiva es de 13.92% del Cete y el indicador del Cete a 28 días es de 3.25%, resultando una Tasa Neta Promedio del 0.4524%.

**CONTRATOS DE INVERSIÓN**

- 4.- Se invierten algunas de las Cuentas Productivas ligadas a los Contratos de Inversión, estos Contratos se invierten en Fondos Gubernamentales denominados NTEGUB, son inversiones no sujetas a retención de impuestos y que cuentan con Liquidez Gubernamental diaria y sin riesgo financiero.
- 5.- La Tasa Mensual Promedio del Rendimiento de la Inversión es de 3.03%

**Derecho a recibir Efectivo o Equivalentes**

Los Derechos a recibir en efectivo o equivalentes a corto plazo al 30 de Septiembre de 2016 se integran de la manera siguiente.

	<u>2016</u>	
Cuentas por cobrar	103,322,825.23	
Deudores Diversos	50,974,413.13	
Otros Derechos a Recibir Efectivo o Equivalentes a Efectivo a Corto Plazo	0	
SUB TOTAL	154,297,238.36	
( - ) Cuentas de dudosa recuperación	0	
<b>TOTAL</b>	<b>154,297,238.36</b>	

Es importante mencionar que en el saldo de las cuentas por cobrar, se incluyen los pagos de los casos de portabilidad correspondientes a los ejercicios 2013 y anteriores, mismos que estamos en espera de la minuta y oficio para la cancelación de los adeudos de acuerdo a Minuta de trabajo - Conciliación y Pago de casos de Portabilidad, para ser presentados en Junta de Gobierno y proceder a la cancelación definitiva.

El saldo de la cuenta de Deudores Diversos asciende a \$50,974,413.13 derivado principalmente de ministraciones a Hospitales y Jurisdicciones por comprobar correspondientes al tercer trimestre, del fondeo financiero para el pago de nominas de programas de Anexo IV y la Beneficencia Pública, así como por los gastos a comprobar menores.

### Inventarios Bienes en Tránsito

El saldo de bienes en tránsito por la cantidad de \$ 27,141,029.04 refiere a los pagos realizados en exceso respecto del contrato 039/10 de la Empresa Nadro SA de Cv, en las cuentas contables, se tiene un saldo de medicinas y productos farmacéuticos, materiales accesorios y suministros médicos que no fueron entregados, por lo que se encuentra en el proceso correspondiente.

### Almacén

Las existencias en el almacén al 30 de Septiembre del 2016 por un importe de \$50,531,541.57, se integran de los bienes de consumo y bienes muebles adquiridos por las diferentes fuentes de financiamiento, para los distintos centros de trabajo, de acuerdo al siguiente desglose:

CONCEPTO	IMPORTE
PRODUCTOS QUÍMICOS FARMACÉUTICOS Y DE LABORATORIO	44,098,916.50
ACTIVOS FIJOS	5,156,816.00
VESTUARIO BLANCOS PENDAS DE PROTECCIÓN Y ARTÍCULOS DEPORTIVOS	893,963.81
MATERIAL DE ADMINISTRACIÓN EMISIÓN DE DOCUMENTOS Y ARTÍCULOS OFICIALES	197,953.70
OTROS CONCEPTOS	183,891.56
<b>TOTAL ALMACEN</b>	<b>50,531,541.57</b>

### Bienes Muebles, Inmuebles e Intangibles

Al 30 de Septiembre de 2016, este rubro se integra de la siguiente manera:

CONCEPTO	IMPORTE
Bienes Inmuebles, Infraestructura y Construcciones en proceso	233,931,666.01
Bienes Muebles	1,200,993,619.59
Activos Intangibles	3,157,622.90
<b>SUBTOTAL</b>	<b>1.438.082.908.50</b>
Activos Diferidos	148,843.00
<b>TOTAL</b>	<b>1.438.231.751.50</b>
(-) Depreciación acumulada	-30,009,792.30
<b>GRAN TOTAL</b>	<b>1.408.221.959.20</b>

En cumplimiento a lo establecido en las Reglas Especificas de Registro y Valoración del Patrimonio, Principales Reglas de Registro y Valoración del Patrimonio (Elementos Generales) y a lo establecido en la Ley General de Contabilidad Gubernamental, se llevo a cabo el registro de los Bienes Muebles en el sistema Presupuestal - Contable así como el cálculo de la depreciación conforme a los porcentajes de Depreciación aprobados por el Consejo Nacional de Armonización Contable.

Depreciación acumulada al 30 de Junio del 2016 es de \$30,009,792.30.

### Pasivo

#### Cuentas por Pagar a Corto Plazo

Las cuentas por pagar a corto plazo al 30 de Septiembre de 2016 se integran de la siguiente manera.-

CONCEPTO	<u>2016</u>
Proveedores por Pagar	95,601,775.62
Contratistas por obras por pagar a corto plazo	13,343,891.44
Otras Cuentas por Pagar	74,160,005.44
<b>TOTAL</b>	<b>183,105,672.50</b>

El total de estos pasivos integran los saldos acumulados por pagar del tercer trimestre y de ejercicios anteriores, esto de acuerdo al Postulado Básico de Contabilidad Gubernamental número 8) **DEVENGO CONTABLE**, que a la letra dice:

“Los registros contables de los entes públicos se llevarán con base acumulativa...”

”... El gasto devengado, es el momento contable que refleja el reconocimiento de una obligación de pago a favor de terceros por la recepción de conformidad de bienes, servicios y

obra pública contratados; así como de las obligaciones que derivan de tratados, leyes, decretos, resoluciones y sentencias definitivas.”

## II) NOTAS AL ESTADO DE ACTIVIDADES

### Ingresos de Gestión

El importe total de los ingresos devengados de Enero a Septiembre 2016 asciende a \$2,174,726,942.08 integrados de la siguiente manera:

RUBRO	CONCEPTO	TIPO	CONCEPTO	CLASE	CONCEPTO	IMPORTE
7	INGRESOS POR VENTAS DE BIENES Y SERVICIOS	71	INGRESOS POR VENTAS DE BIENES Y SERVICIOS		INGRESOS POR VENTAS DE BIENES Y SERVICIOS	
				712	OTROS INGRESOS	26,422,530.48
				713	CUOTAS DE RECUPERACIÓN	22,658,475.56
8	PARTICIPACIONES Y APORTACIONES	82	APORTACIONES		APORTACIONES	
				821	FEDERAL	1,600,467,882.79
				822	ESTATAL	332,696,816.27
		83	CONVENIOS		CONVENIOS	
				831	AFASPE	87,883,585.91
				831	FONDO DE PREVISIÓN PRESUPUESTAL (HOSPITAL AXOCHIAPAN)	66,676,659.73
				831	FORTALECIMIENTO A LA ATENCIÓN MEDICA	21,496,517.16
				831	FASSA – C	6,598,141.00
					OTROS CONVENIOS	9,826,333.18
			<b>TOTAL</b>			<b>2,174,726,942.08</b>

### Gastos y Otras Pérdidas

Al 30 de Septiembre del 2016, se tuvo un presupuesto aprobado inicial de \$ 1,294,738,416.00 posteriormente se autorizaron ampliaciones y reducciones con importes netos de \$1,706,277,542.00 para determinar un presupuesto modificado de \$3,001,015,958.00, de dicha cantidad se devengaron \$2,090,505,304.62 de acuerdo a la siguiente distribución.

TITULO	CAPITULO	DEVENGADO	PORCENTAJE
SERVICIOS PERSONALES	1000	1,375,012,626.18	66%
MATERIALES Y SUMINISTROS	2000	311,008,611.11	15%
SERVICIOS GENERALES	3000	250,694,413.91	12%
TRANSFERENCIAS ASIGNACIONES SUBSIDIOS Y OTRAS AYUDAS	4000	18,438,020.52	1%
BIENES MUEBLES INMUEBLES E INTANGIBLES	5000	49,336,941.89	2%
INVERSIÓN PUBLICA	6000	86,014,691.01	4%
<b>TOTAL</b>		<b>2,090,505,304.62</b>	<b>100.00%</b>

### III) NOTAS AL ESTADO DE VARIACIÓN EN LA HACIENDA PÚBLICA

El patrimonio del Organismo se constituirá por:

- I. Los recursos financieros que se le asignen presupuestalmente;
- II. Los bienes muebles e inmuebles y demás activos que le sean transferidos por los Gobiernos Federal, Estatal o Municipales;
- III. Las cuotas de recuperación que reciba por los servicios que preste;
- IV. Los rendimientos, recuperaciones y demás ingresos que obtenga por la inversión de sus recursos financieros;
- V. Los recursos que obtenga derivados de concesiones, permisos, licencias y autorizaciones que se le otorguen conforme a la ley; y
- VI. Las aportaciones, legados y donaciones que en su favor se otorguen y demás ingresos que perciba por cualquier otro título legal.

El resultado del ejercicio refleja un Ahorro por un monto total de \$ 214,435,110.00.

#### Rectificaciones de Resultados de Ejercicios Anteriores

La cuenta de Rectificaciones de Resultados de Ejercicios Anteriores en atención al Acuerdo por el que se reforma y adiciona el Manual de Contabilidad Gubernamental publicado en el Diario Oficial de la Federación de fecha 22 de Diciembre del 2014 aprobado por el Consejo Nacional de Armonización Contable con fundamento en los artículos 6, 7 y 9 de la Ley General de Contabilidad Gubernamental, el saldo de esta cuenta representa el importe correspondiente a la corrección de las omisiones, inexactitudes e imprecisiones de registros en los estados financieros de los entes públicos, o bien por los **registros contables extemporáneos, por correcciones por errores aritméticos, por errores en la aplicación de políticas contables**, así como la inadvertencia o mala interpretación de hechos.

Las correcciones o ajustes de periodos anteriores (extemporáneos) son aquellas partidas materiales que tuvieron su origen en un periodo anterior, y que por consiguiente afectan los resultados de operación de los mismos. Por lo que cabe mencionar que los errores cometidos en ejercicios anteriores deben ser subsanados en el ejercicio en que se detectan, realizando los ajustes necesarios en las partidas correspondientes.

### IV) NOTAS AL ESTADO DE FLUJOS DE EFECTIVO

El análisis de los saldos que se manifiestan en el saldo inicial y final en la última parte del Estado de Flujo de Efectivo es como sigue:

CONCEPTO	2016	2015
BANCOS/TESORERÍA	289,866,140.48	269,301,502.04
BANCOS/DEPENDENCIAS Y OTROS	170,767.99	50,860.29
<b>TOTAL</b>	<b>290,036,908.47</b>	<b>269,352,362.33</b>

- 1.- Las Cuentas Bancarias vigentes corresponden en su mayoría a la Institución Financiera Banorte.
- 2.- Las Cuentas Bancarias de los Servicios de Salud de Morelos son de tipo Productivas y Mancomunadas.
- 5.- Se invierten algunas de las Cuentas Productivas ligadas a los Contratos de Inversión, estos Contratos se invierten en Fondos Gubernamentales denominados NTEGUB, son inversiones no sujetas a retención de impuestos y que cuentan con Liquidez Gubernamental diaria y sin riesgo financiero.

**v) CONCILIACIÓN ENTRE LOS INGRESOS PRESUPUESTARIOS Y CONTABLES, ASI COMO ENTRE LOS EGRESOS PRESUPUESTARIOS Y LOS GASTOS CONTABLES.**

SERVICIOS DE SALUD DE MORELOS		
Conciliación entre los Ingresos Presupuestarios y Contables		
Correspondiente a Enero - Septiembre 2016		
(Cifras en pesos)		
<b>1. Ingresos Presupuestarios</b>		<b>\$2,174,726,942</b>
<b>2. Más ingresos contables no presupuestarios</b>		<b>\$0</b>
	Incremento por variación de inventarios	\$0
	Disminución del exceso de estimaciones por pérdida o deterioro u obsolescencia	\$0
	Disminución del exceso de provisiones	\$0
	Otros ingresos y beneficios varios	\$0
	Otros ingresos contables no presupuestarios	\$0
<b>3. Menos ingresos presupuestarios no contables</b>		<b>\$0</b>
	Productos de capital	\$0
	Aprovechamientos capital	\$0
	Ingresos derivados de financiamientos	\$0
	Otros Ingresos presupuestarios no contables	\$0
<b>4. Ingresos Contables (4 = 1 + 2 - 3)</b>		<b>\$2,174,726,942</b>

SERVICIOS DE SALUD DE MORELOS		
Conciliación entre los Egresos Presupuestarios y los Gastos Contables		
Correspondiente a Enero - Septiembre 2016		
(Cifras en pesos)		
<b>1. Total de egresos (presupuestarios)</b>		<b>2,090,505,305</b>
<b>2. Menos egresos presupuestarios no contables</b>		<b>135,351,634</b>
Mobiliario y equipo de administración	21,081,739	
Mobiliario y equipo educacional y recreativo	120,575	
Equipo e instrumental médico y de laboratorio	340,000	
Vehículos y equipo de transporte	27,146,313	
Equipo de defensa y seguridad		
Maquinaria, otros equipos y herramientas	501,994	
Activos biológicos		
Bienes inmuebles		
Activos intangibles	146,322	
Obra pública en bienes propios	86,014,691	
Acciones y participaciones de capital	-	
Compra de títulos y valores	-	
Inversiones en fideicomisos, mandatos y otros análogos	-	
Provisiones para contingencias y otras erogaciones especiales	-	
Amortización de la deuda pública	-	
Adeudos de ejercicios fiscales anteriores (ADEFAS)	-	
Otros Egresos Presupuestales No Contables	-	
<b>3. Más Gasto Contables No Presupuestales</b>		<b>5,138,160</b>
Estimaciones, depreciaciones, deterioros, obsolescencia y amortizaciones	5,138,160	
Provisiones	-	
Disminución de inventarios	-	
Aumento por insuficiencia de estimaciones por pérdida o deterioro u obsolescencia	-	
Aumento por insuficiencia de provisiones	-	
Otros Gastos		
Otros Gastos Contables No Presupuestales	-	
<b>4. Total de Gasto Contable (4 = 1 - 2 + 3)</b>		<b>1,960,291,831</b>

## b) NOTAS DE MEMORIA (CUENTAS DE ORDEN)

### Compromisos y Contingencias

La Subdirección Jurídica de Servicios de Salud de Morelos al 30 de Septiembre de 2016 tiene en tablados varios juicios de diversas causas, las cuales se desconoce si pudieran generar alguna obligación para el Organismo, dichos juicios no se enuncian para no entorpecer los procesos y/o instancias en los cuales se llevan a cabo.

## c) NOTAS DE GESTIÓN ADMINISTRATIVA

### Fecha de creación

Con fecha 27 de Noviembre de 1996 se pública en el Periódico Oficial del Estado de Morelos, el decreto donde se crea el organismo descentralizado denominado Servicios de Salud de Morelos, con personalidad jurídica y patrimonio propios y con domicilio legal en la ciudad de Cuernavaca, Morelos.

### Objetivo Principal

El objeto del organismo descentralizado denominado Servicios de Salud de Morelos será dirigir, operar, administrar y supervisar los establecimientos y servicios de salud y los recursos humanos, materiales y financieros que la Secretaría de Salud transfiera al Gobierno del Estado de Morelos; igualmente prestara servicios de salud a la población abierta en el Estado, dentro de su esfera de competencia y de conformidad con lo dispuesto por la Ley General de Salud y la Ley de Salud del Estado de Morelos.

### Atribuciones del Organismo

Para alcanzar sus objetivos el Organismo tendrá las siguientes atribuciones:

- I. Organizar y operar en el Estado, los servicios de salud a la población abierta en materia de salubridad general y local, de regulación y control sanitarios conforme a lo que establece el Acuerdo de Coordinación y la Ley de Salud;
- II. Realizar todas aquellas acciones tendientes a garantizar el derecho a la protección de la salud de los habitantes del Estado y acceso a los servicios de salud de los transeúntes;
- III. Proponer y fortalecer la participación de la comunidad en los servicios de salud;
- IV. Conocer y aplicar la normativa general en materia de salud, tanto nacional como internacional, a fin de proponer adecuaciones a la normativa estatal y esquemas que logren su correcto funcionamiento;
- V. Realizar todas aquellas acciones que sean necesarias para mejorar la calidad en la prestación de los servicios de salud;

- VI. Promover la ampliación de la cobertura en la prestación de los servicios, apoyando los Programas que para tal efecto elabore la Secretaría de Salud Federal;
- VII. Promover, apoyar y llevar a cabo la capacitación en materia de servicios de salud de los profesionales, especialistas y técnicos;
- VIII. Integrar un acervo de información y documentación que facilite a las autoridades e instituciones competentes, la investigación, estudio y análisis de ramas y aspectos específicos en materia de salud;
- IX. Difundir a las autoridades correspondientes y a la población en general, a través de publicaciones y actos académicos, los resultados de los trabajos de investigación, estudio, análisis y de recopilación de información, documentación e intercambio que realice;
- X. Administrar las aportaciones que reciba de otras personas o instituciones;
- XI. Operar el SIS para la población sin seguridad social y el SUIVE;
- XII. Promover la actualización, difusión y observancia en el Estado del PMIFS;
- XIII. Administrar el Patrimonio de la Beneficencia Pública Estatal, a través de la Unidad Administrativa creada para tal fin, y
- XIV. Las demás necesarias para el cumplimiento de su objeto.

### **Misión y Visión del Organismo**

**Misión.-** Asumir el compromiso de atender, promover, restablecer, vigilar y proteger la Salud de la población de Morelos, y facilitar el desarrollo profesional y humanístico de todos nuestros colaboradores.

**Visión.-** Aspirar ser un organismo modelo de calidad Técnica y Humana, a nivel nacional e internacional, que atienda las necesidades de Salud de la Población de Morelos y especialmente de los más vulnerables, brindándoles protección contra riesgos sanitarios y servicios de Salud preventivos y curativos integrales.

### **Resumen de sus Principales Políticas Contables**

A continuación se describen las principales políticas y prácticas contables que se siguen en los renglones de la Cuenta Pública, los cuales son preparados conforme a la Ley General de Contabilidad Gubernamental, así como los documentos emitidos por el Consejo de Armonización Contable (CONAC) en virtud de lo anterior el Organismo aún está en proceso de implementación de manuales, políticas, procedimientos y sistema de cómputo que contengan los requisitos necesarios y dar cabal cumplimiento con la ley previamente citada.

#### ***(a) Bases de Presentación***

La Cuenta Pública es preparada de acuerdo con Normas y Metodología para la Emisión de Información Financiera y Estructura de los Estados Financieros Básicos del Ente Público y Características de sus Notas de Contabilidad Gubernamental, establecidas en la Ley General de Contabilidad Gubernamental, así mismo el Organismo se encuentra en proceso de actualización de sus manuales administrativos, contables y registros contables en apego de la ley citada con anterioridad.

Al emitir **Servicios de Salud de Morelos** la Cuenta Pública conforme al marco Legal de la Ley General de Contabilidad Gubernamental, el Organismo emite información veraz, confiable comprensible, comparable y oportuna, la cual descansa en la administración del Organismo, quien es la obligada de mantener un efectivo sistema de contabilidad y control interno para satisfacer las necesidades de los usuarios, para que estos últimos tengan los suficientes elementos de juicio para tomar decisiones adecuadamente sustentadas.

En la presentación de la Cuenta Pública se muestra adecuadamente en los estados financieros y sus notas de manera trimestral, agrupando las partidas financieras similares en un mismo rubro, de manera consolidada y con base acumulativa, siempre en apego del Registro Único y a los Momentos Contables tanto de Ingresos como de Egresos, y de acuerdo a los Postulados Básicos de Contabilidad Gubernamental

Lo anterior permite revelar de manera oportuna toda aquella información cuantitativa y cualitativa que amplíe el origen y significado que se presentan en la Cuenta Pública, aplicando las políticas contables que la administración del Organismo considere las más apropiadas para ella y su entorno económico; lo que conlleva a una presentación y revelación de los estados financieros y sus notas de una manera razonablemente veraz, confiable y oportuna.

Para propósito de revelación en las notas a los estados financieros, cuando se hace la referencia a pesos o “\$”, se trata de pesos mexicanos; de igual manera, cuando se hace la referencia a dólares, se trata de dólares de los Estados Unidos de Norteamérica.

***(b) Efectivo y Equivalentes de efectivo***

Los equivalentes de efectivo incluyen depósitos en cuentas bancarias, las cuales se presentan a su costo más los intereses devengados, cifra que es similar a su valor de mercado. A la fecha de los estados financieros, los intereses a cargo o a favor se incluyen en los resultados del ejercicio.

***(c) Estimaciones para cuentas de dudosa recuperación***

El Organismo No constituyó una estimación para cuentas de dudosa recuperación, ya que los que se incluyen son importes con antigüedad mayor a un año y aquellas cuentas por cobrar se encuentran en un proceso legal por parte de Área Jurídica para su recuperación.

***(d) Primas de antigüedad***

Los beneficios acumulados por pensiones y primas de antigüedad, a que tienen derecho los trabajadores por ley, se reconocen en los resultados de cada ejercicio, es decir, con base en el cálculo que se efectúa al trabajador al momento de su separación.

Las indemnizaciones a que puede tener derecho el personal, se reconocen en los resultados del ejercicio en que se pagan.

### ***(e) Reconocimiento de ingresos y egresos***

Los recursos se registran conforme a los momentos contables de los ingresos es decir se devengan en cuanto se conocen y se dan por recaudados una vez que se recibe el efectivo a través de las ministraciones.

Los recursos de Servicios de Salud de Morelos provienen de transferencias del Gobierno Federal (a través de fondos de aportaciones), Estatales e Ingresos Propios, para sufragar el costo de los programas encomendados al Órgano Descentralizado y los gastos de operación y de inversión, conforme al presupuesto autorizado en cada ejercicio fiscal, siendo reconocidos al momento de la recepción de los recursos en las distintas cuentas bancarias.

Los gastos del ejercicio se provisionan, reconocen y registran por el Organismo con base acumulativa, la contabilización de las transacciones de gasto se hará conforme a la fecha de su realización, independientemente de la de su pago, y la del ingreso se registrará cuando exista jurídicamente el derecho de cobro, con fundamento en el artículo 34 de la Ley General de Contabilidad Gubernamental.

### **Resumen de sus Principales Políticas Fiscales**

Servicios de Salud de Morelos al pertenecer al Título III “Del Régimen de las Personas Morales con fines no lucrativos” de la Ley del Impuesto sobre la Renta (LISR), no está considerada contribuyente del Impuesto sobre la Renta (Artículo 93 de la ley citada anteriormente), únicamente funge como retenedor solidario, enterando los impuestos retenidos por Sueldos y Salarios.

El Impuesto al Valor Agregado (IVA) que paga Servicios de Salud de Morelos es registrado conjuntamente con los gastos ya que sus ingresos son exentos de dicho impuesto, de conformidad al Artículo 15 fracción IV de la Ley del Impuesto al Valor Agregado.

### **Administración de Riesgos**

La actividad y objetivo principal de **Servicios de Salud de Morelos** no la expone a diversos riesgos que existen en su entorno económico, los cuales son.- de mercado, de crédito, de liquidez y de tipo cambiario.

“Bajo protesta de decir verdad declaramos que los Estados Financieros y sus notas, son razonablemente correctos y son responsabilidad del emisor”

ESTAS NOTAS FORMAN PARTE INTEGRANTE DE LOS ESTADOS FINANCIEROS



Dra. Georgina Rubio Bravo  
Directora General




Lic. Andrik Ruiz de Chávez Arista  
Director de Administración



Lic. Hilario Ortiz Gómez  
Subdirector de Recursos Financieros



C.P. Antonina María Santiago Cortes  
Jefa del Depto. de Control Presupuestal y  
Contabilidad



C.P. Barbará María Riojas Guerra  
Jefa del Departamento de Tesorería



C.P. Guadalupe Galindo Sánchez  
Jefa del Departamento de Integración  
Presupuestal



# Información Presupuestaria

CUENTA PÚBLICA  
SERVICIOS DE SALUD DE MORELOS  
3er TRIMESTRE | 2016

Del 1 de enero al 30 de Septiembre de 2016

Rubro de Ingresos	Ingreso					Diferencia (6 = 5 - 1)
	Estimado (1)	Ampliaciones y Reducciones (2)	Modificado (3 = 1 + 2)	Devengado (4)	Recaudado (5)	
Impuestos	-	-	-	-	-	-
Cuotas y Aportaciones de Seguridad Social	-	-	-	-	-	-
Contribuciones de Mejoras	-	-	-	-	-	-
Derechos	-	-	-	-	-	-
Productos	-	-	-	-	-	-
Corriente	-	-	-	-	-	-
Capital	-	-	-	-	-	-
Aprovechamientos	-	-	-	-	-	-
Corriente	-	-	-	-	-	-
Capital	-	-	-	-	-	-
Ingresos por Ventas de Bienes y Servicios	-	49,081,006	49,081,006	49,081,006	43,463,452	43,463,452
Participaciones y Aportaciones	1,284,183,299	1,347,592,238	2,631,775,537	2,125,645,936	2,070,791,162	786,607,863
Transferencias, Asignaciones, Subsidios y Otras Ayudas	-	-	-	-	-	-
Ingresos Derivados de Financiamientos	-	-	-	-	-	-
<b>Total</b>	<b>1,284,183,299</b>	<b>1,396,673,244</b>	<b>2,680,856,543</b>	<b>2,174,726,942</b>	<b>2,114,254,614</b>	<b>830,071,315</b>

Ingresos excedentes<sup>1</sup>

Estado Analítico de Ingresos Por Fuente de Financiamiento	Ingreso					Diferencia (6 = 5 - 1)
	Estimado (1)	Ampliaciones y Reducciones (2)	Modificado (3 = 1 + 2)	Devengado (4)	Recaudado (5)	
Ingresos del Gobierno	1,284,183,299	1,347,592,238	2,631,775,537	2,125,645,936	2,070,791,162	786,607,863
Impuestos	-	-	-	-	-	-
Contribuciones de Mejoras	-	-	-	-	-	-
Derechos	-	-	-	-	-	-
Productos	-	-	-	-	-	-
Corriente	-	-	-	-	-	-
Capital	-	-	-	-	-	-
Aprovechamientos	-	-	-	-	-	-
Corriente	-	-	-	-	-	-
Capital	-	-	-	-	-	-
Participaciones y Aportaciones	1,284,183,299	1,347,592,238	2,631,775,537	2,125,645,936	2,070,791,162	786,607,863
Transferencias, Asignaciones, Subsidios y Otras Ayudas	-	-	-	-	-	-
Ingresos de Organismos y Empresas	-	49,081,006	49,081,006	49,081,006	43,463,452	43,463,452
Cuotas y Aportaciones de Seguridad Social	-	-	-	-	-	-
Ingresos por Ventas de Bienes y Servicios	-	49,081,006	49,081,006	49,081,006	43,463,452	43,463,452
Transferencias, Asignaciones, Subsidios y Otras Ayudas	-	-	-	-	-	-
Ingresos derivados de financiamiento	-	-	-	-	-	-
Ingresos Derivados de Financiamientos	-	-	-	-	-	-
<b>Total</b>	<b>1,284,183,299</b>	<b>1,396,673,244</b>	<b>2,680,856,543</b>	<b>2,174,726,942</b>	<b>2,114,254,614</b>	<b>830,071,315</b>

Ingresos excedentes<sup>1</sup>

<sup>1</sup> Los ingresos excedentes se presentan para efectos de cumplimiento de la Ley General de Contabilidad Gubernamental y el importe reflejado debe ser siempre mayor a cero

Concepto	Egresos					Subejercicio 6 = ( 3 - 4 )
	Aprobado 1	Ampliaciones/ (Reducciones) 2	Modificado 3 = ( 1 + 2 )	Devengado 4	Pagado 5	
Secretaría Ejecutiva de la Gubernatura	-	-	-	-	-	-
Secretaría de Gobierno	-	-	-	-	-	-
Secretaría de Hacienda	-	-	-	-	-	-
Secretaría de Economía	-	-	-	-	-	-
Secretaría de Desarrollo Agropecuario	-	-	-	-	-	-
Secretaría de Obras Públicas	-	-	-	-	-	-
Secretaría de Educación	-	-	-	-	-	-
Secretaría de Salud	-	-	-	-	-	-
Fiscalía General del Estado	-	-	-	-	-	-
Secretaría de Administración	-	-	-	-	-	-
Secretaría de la Contraloría	-	-	-	-	-	-
Comisión Estatal de Seguridad Pública	-	-	-	-	-	-
Consejería Jurídica	-	-	-	-	-	-
Secretaría de Turismo	-	-	-	-	-	-
Secretaría de Desarrollo Social	-	-	-	-	-	-
Secretaría del Trabajo	-	-	-	-	-	-
Secretaría de Cultura	-	-	-	-	-	-
Secretaría de Desarrollo Sustentable	-	-	-	-	-	-
Secretaría de Innovación, Ciencia y Tecnología	-	-	-	-	-	-
Secretaría de Movilidad y Transporte	-	-	-	-	-	-
Secretaría de Información y Comunicación	-	-	-	-	-	-
Gastos Institucionales	-	-	-	-	-	-
Poder Legislativo	-	-	-	-	-	-
Poder Judicial	-	-	-	-	-	-
Organismos Autónomos	-	-	-	-	-	-
Entidades Paraest. y Fid. No Emp. y No Fin.	1,294,738,416	1,706,277,542	3,001,015,958	2,090,505,305	2,073,133,626	910,510,653
Fideicomisos Emp. No Fin. con Part. Est. May.	-	-	-	-	-	-
Poder Ejecutivo de los Municipios	-	-	-	-	-	-
<b>Total del Gasto</b>	<b>1,294,738,416</b>	<b>1,706,277,542</b>	<b>3,001,015,958</b>	<b>2,090,505,305</b>	<b>2,073,133,626</b>	<b>910,510,653</b>

Cuenta Pública 2016  
Servicios de Salud de Morelos  
Estado Analítico del Ejercicio del Presupuesto de Egresos  
Clasificación Económica (por Tipo de Gasto)  
Del 1 de enero al 30 de Septiembre de 2016

Concepto	Egresos					
	Aprobado 1	Ampliaciones/ (Reducciones) 2	Modificado 3 = (1 + 2)	Devengado 4	Pagado 5	Subejercicio 6 = (3 - 4)
Gasto Corriente	1,258,469,321	1,456,189,751	2,714,659,072	1,955,153,672	1,946,148,134	759,505,400
Gasto de Capital	36,269,095	250,087,791	286,356,886	135,351,633	126,985,492	151,005,253
Amortización de la Deuda y Disminución de Pasivos	-	-	-	-	-	-
Pensiones y Jubilaciones	-	-	-	-	-	-
Participaciones	-	-	-	-	-	-
<b>Total del Gasto</b>	<b>1,294,738,416</b>	<b>1,706,277,542</b>	<b>3,001,015,958</b>	<b>2,090,505,305</b>	<b>2,073,133,626</b>	<b>910,510,653</b>

Concepto	Egresos					Subejercicio 6 = ( 3 - 4 )
	Aprobado	Ampliaciones/ (Reducciones)	Modificado	Devengado	Pagado	
	1	2	3 = ( 1 + 2 )	4	5	
<b>Servicios Personales</b>	<b>187,080,955</b>	<b>1,444,373,057</b>	<b>1,631,454,012</b>	<b>1,375,012,629</b>	<b>1,374,995,413</b>	<b>256,441,383</b>
Remuneraciones al Personal de Carácter Permanente	29,787,497	320,997,052	350,784,549	286,944,207	286,944,207	63,840,342
Remuneraciones al Personal de Carácter Transitorio	36,690,835	262,015,067	298,705,902	252,961,370	252,961,370	45,744,532
Remuneraciones Adicionales y Especiales	12,828,957	357,737,813	370,566,770	298,982,348	298,982,348	71,584,422
Seguridad Social	24,970,412	126,162,291	151,132,703	123,623,268	123,606,052	27,509,435
Otras Prestaciones Sociales y Económicas	82,236,254	364,431,136	446,667,390	407,029,063	407,029,063	39,638,327
Previsiones	-	-	-	-	-	-
Pago de Estímulos a Servidores Públicos	567,000	13,029,698	13,596,698	5,472,373	5,472,373	8,124,325
<b>Materiales y Suministros</b>	<b>40,738,437</b>	<b>558,465,542</b>	<b>599,203,979</b>	<b>311,008,615</b>	<b>306,955,905</b>	<b>288,195,364</b>
Materiales de Administración, Emisión de Documentos y Artículos Oficiales	11,799,259	3,362,541	15,161,800	12,195,701	11,973,832	2,966,099
Alimentos y Utensilios	3,911,759	12,395,938	16,307,697	15,174,646	14,958,922	1,133,051
Materias Primas y Materiales de Producción y Comercialización	143,000	36,446	106,554	106,555	106,555	(1)
Materiales y Artículos de Construcción y de Reparación	2,692,566	117,240	2,809,806	2,140,628	2,098,701	669,178
Productos Químicos, Farmacéuticos y de Laboratorio	4,883,648	535,014,688	539,898,336	267,445,836	265,015,006	272,452,500
Combustibles, Lubricantes y Aditivos	6,944,815	5,149,412	12,094,227	9,954,134	9,146,027	2,140,093
Vestuario, Blancos, Prendas de Protección y Artículos Deportivos	5,650,021	1,047,110	6,697,131	912,915	784,538	5,784,216
Materiales y Suministros Para Seguridad	-	-	-	-	-	-
Herramientas, Refacciones y Accesorios Menores	4,713,369	1,415,059	6,128,428	3,078,200	2,872,324	3,050,228
<b>Servicios Generales</b>	<b>146,396,938</b>	<b>273,573,382</b>	<b>419,970,320</b>	<b>250,694,412</b>	<b>246,151,851</b>	<b>169,275,908</b>
Servicios Básicos	13,879,627	14,601,376	28,481,003	22,728,819	21,994,007	5,752,184
Servicios de Arrendamiento	4,486,180	3,596,717	8,082,897	4,214,389	3,509,804	3,868,508
Servicios Profesionales, Científicos, Técnicos y Otros Servicios	73,817,204	150,497,576	224,314,780	139,138,905	138,178,405	85,175,875
Servicios Financieros, Bancarios y Comerciales	8,328,600	8,822,205	17,150,805	8,214,738	8,157,775	8,936,067
Servicios de Instalación, Reparación, Mantenimiento y Conservación	27,308,742	37,572,694	64,881,436	29,322,184	27,747,298	35,559,252
Servicios de Comunicación Social y Publicidad	-	16,955,078	16,955,078	7,092,898	7,092,898	9,862,180
Servicios de Traslado y Viáticos	16,868,761	7,353,561	24,222,322	11,725,334	11,609,057	12,496,988
Servicios Oficiales	663,054	10,177,451	10,840,505	5,293,858	5,153,858	5,546,647
Otros Servicios Generales	1,044,770	23,996,724	25,041,494	22,963,287	22,708,749	2,078,207

Concepto	Egresos					Subejercicio
	Aprobado 1	Ampliaciones/ (Reducciones) 2	Modificado 3 = (1 + 2)	Devengado 4	Pagado 5	
						6 = (3 - 4)
<b>Transferencias, Asignaciones, Subsidios y Otras Ayudas</b>	5,154,755	58,608,794	63,763,549	18,438,020	18,044,968	45,325,529
Transferencias Internas y Asignaciones al Sector Público	-	-	-	-	-	-
Transferencias al Resto del Sector Público	657,000	27,979,866	28,636,866	2,923,274	2,541,222	25,713,592
Subsidios y Subvenciones	33,755	35,092,928	35,126,683	15,514,746	15,503,746	19,611,937
Ayudas Sociales	4,464,000	4,464,000	-	-	-	-
Pensiones y Jubilaciones	-	-	-	-	-	-
Transferencias a Fideicomisos, Mandatos y Otros Análogos	-	-	-	-	-	-
Transferencias a la Seguridad Social	-	-	-	-	-	-
Donativos	-	-	-	-	-	-
Transferencias al Exterior	-	-	-	-	-	-
<b>Bienes Muebles, Inmuebles e Intangibles</b>	36,269,096	68,504,529	104,773,625	49,336,938	45,292,345	55,436,687
Mobiliario y Equipo de Administración	17,829,564	12,981,920	30,811,484	21,081,738	20,917,877	9,729,746
Mobiliario y Equipo Educacional y Recreativo	17,000	298,302	315,302	120,574	120,574	194,728
Equipo e Instrumental Médico y de Laboratorio	259,500	2,810,462	3,069,962	339,999	339,999	2,729,963
Vehículos y Equipo de Transporte	17,979,852	47,518,576	65,498,428	27,146,312	23,265,579	38,352,116
Equipo de Defensa y Seguridad	-	-	-	-	-	-
Maquinaria, Otros Equipos y Herramientas	183,180	4,667,046	4,850,226	501,993	501,994	4,348,233
Activos Biológicos	-	-	-	-	-	-
Bienes Inmuebles	-	-	-	-	-	-
Activos Intangibles	-	228,223	228,223	146,322	146,322	81,901
<b>Inversión Pública</b>	-	181,583,262	181,583,262	86,014,691	81,693,144	95,568,571
Obra Pública en Bienes de Dominio Público	-	181,583,262	181,583,262	86,014,691	81,693,144	95,568,571
Obra Pública en Bienes Propios	-	-	-	-	-	-
Proyectos Productivos y Acciones de Fomento	-	-	-	-	-	-
<b>Inversiones Financieras y Otras Provisiones</b>	-	-	-	-	-	-
Inversiones Para el Fomento de Actividades Productivas	-	-	-	-	-	-
Acciones y Participaciones de Capital	-	-	-	-	-	-
Compra de Títulos y Valores	-	-	-	-	-	-
Concesión de Préstamos	-	-	-	-	-	-
Inversiones en Fideicomisos, Mandatos y Otros Análogos	-	-	-	-	-	-
Otras Inversiones Financieras	-	-	-	-	-	-
Provisiones para Contingencias y Otras Erogaciones Especiales	-	-	-	-	-	-



**Servicios de Salud**

Cuenta Pública 2016

Servicios de Salud de Morelos

Estado Analítico del Ejercicio del Presupuesto de Egresos  
Clasificación por Objeto del Gasto (Capítulo y Concepto)

Del 1 de enero al 30 de Septiembre de 2016



Concepto	Egresos					Subejercicio
	Aprobado 1	Ampliaciones/ (Reducciones) 2	Modificado 3 = (1 + 2)	Devengado 4	Pagado 5	
<b>Participaciones y Aportaciones</b>						
Participaciones	879,098,235	(878,831,024)	267,211	-	-	267,211
Aportaciones	879,098,235	878,831,024	267,211	-	-	-
Convenios	-	-	-	-	-	267,211
<b>Deuda Pública</b>						
Amortización de la Deuda Pública	-	-	-	-	-	-
Intereses de la Deuda Pública	-	-	-	-	-	-
Comisiones de la Deuda Pública	-	-	-	-	-	-
Gastos de la Deuda Pública	-	-	-	-	-	-
Costo por Coberturas	-	-	-	-	-	-
Apoyos Financieros	-	-	-	-	-	-
Adeudos de Ejercicios Fiscales Anteriores (Adefas)	-	-	-	-	-	-
<b>Total del Gasto</b>	<b>1,294,738,416</b>	<b>1,706,277,542</b>	<b>3,001,015,958</b>	<b>2,090,505,305</b>	<b>2,073,133,626</b>	<b>910,510,653</b>

Concepto	Egresos					
	Aprobado 1	Ampliaciones/ (Reducciones) 2	Modificado 3 = (1 + 2)	Devengado 4	Pagado 5	Subejercicio 6 = (3 - 4)
<b>Gobierno</b>						
Legislación	-	-	-	-	-	-
Justicia	-	-	-	-	-	-
Coordinación de la Política de Gobierno	-	-	-	-	-	-
Relaciones Exteriores	-	-	-	-	-	-
Asuntos Financieros y Hacendarios	-	-	-	-	-	-
Seguridad Nacional	-	-	-	-	-	-
Asuntos de Orden Público y de Seguridad Interior	-	-	-	-	-	-
Otros Servicios Generales	-	-	-	-	-	-
<b>Desarrollo Social</b>	1,294,738,416	1,706,277,542	3,001,015,958	2,090,505,305	2,073,133,626	910,510,653
Protección Ambiental	-	-	-	-	-	-
Vivienda y Servicios a la Comunidad	-	-	-	-	-	-
Salud	1,294,738,416	1,706,277,542	3,001,015,958	2,090,505,305	2,073,133,626	910,510,653
Recreación, Cultura y Otras Manifestaciones Sociales	-	-	-	-	-	-
Educación	-	-	-	-	-	-
Protección Social	-	-	-	-	-	-
Otros Asuntos Sociales	-	-	-	-	-	-
<b>Desarrollo Económico</b>	-	-	-	-	-	-
Asuntos Económicos, Comerciales y Laborales en General	-	-	-	-	-	-
Agropecuaria, Silvicultura, Pesca y Caza	-	-	-	-	-	-
Combustibles y Energía	-	-	-	-	-	-
Minería, Manufacturas y Construcción	-	-	-	-	-	-
Transporte	-	-	-	-	-	-
Comunicaciones	-	-	-	-	-	-
Turismo	-	-	-	-	-	-
Ciencia, Tecnología e Innovación	-	-	-	-	-	-
Otras Industrias y Otros Asuntos Económicos	-	-	-	-	-	-
<b>Otras no Clasificadas en Funciones Anteriores</b>	-	-	-	-	-	-
Transacciones de la Deuda Pública / Costo Financiero de la Deuda	-	-	-	-	-	-
Transferencias, Participaciones y Aportaciones entre Diferentes Niveles y Ordenes de Gobierno	-	-	-	-	-	-
Saneamiento del Sistema Financiero	-	-	-	-	-	-
Adeudos de Ejercicios Fiscales Anteriores	-	-	-	-	-	-
<b>Total del Gasto</b>	<b>1,294,738,416</b>	<b>1,706,277,542</b>	<b>3,001,015,958</b>	<b>2,090,505,305</b>	<b>2,073,133,626</b>	<b>910,510,653</b>







# Información Programática

CUENTA PÚBLICA  
SERVICIOS DE SALUD DE MORELOS  
3er TRIMESTRE | 2016

Concepto	Egresos					Subejercicio
	Aprobado	Ampliaciones/ (Reducciones)	Modificado	Devengado	Pagado	
	1	2	3 = (1 + 2)	4	5	6 = (3 - 4)
<b>Programas</b>						
Subsidios: Sector Social y Privado o Entidades Federativas y Municipios	-	1,158,911,549	1,158,911,549	653,495,814	645,718,904	505,415,735
Sujetos a Reglas de Operación	-	19,446,975	19,446,975	10,994,795	10,187,754	8,452,180
Otros Subsidios	-	1,139,464,574	1,139,464,574	642,501,019	635,531,150	496,963,555
<b>Desempeño de las Funciones</b>	12,000,000	298,348,137	310,348,137	177,139,126	170,466,371	133,209,011
Prestación de Servicios Públicos	-	201,793,498	201,793,498	130,764,010	127,932,470	71,029,488
Provisión de Bienes Públicos	-	-	-	-	-	-
Planeación, seguimiento y evaluación de políticas públicas	12,000,000	85,460,149	97,460,149	42,322,221	38,710,287	55,137,928
Promoción y fomento	-	-	-	-	-	-
Regulación y supervisión	-	10,559,914	10,559,914	4,052,895	3,823,614	6,507,019
Funciones de las Fuerzas Armadas (Únicamente Gobierno Federal)	-	-	-	-	-	-
Específicos	-	-	-	-	-	-
Proyectos de Inversión	-	534,576	534,576	-	-	534,576
<b>Administrativos y de Apoyo</b>	192,372,956	151,292,251	343,665,207	306,766,555	305,937,775	36,898,652
Apoyo al proceso presupuestario y para mejorar la eficiencia institucional	192,372,956	151,292,251	343,665,207	306,766,555	305,937,775	36,898,652
Apoyo a la función pública y al mejoramiento de la gestión	-	-	-	-	-	-
Operaciones ajenas	-	-	-	-	-	-
<b>Compromisos</b>	-	-	-	-	-	-
Obligaciones de cumplimiento de resolución jurisdiccional	-	-	-	-	-	-
Desastres Naturales	-	-	-	-	-	-
<b>Obligaciones</b>	-	-	-	-	-	-
Pensiones y jubilaciones	-	-	-	-	-	-
Aportaciones a la seguridad social	-	-	-	-	-	-
Aportaciones a fondos de estabilización	-	-	-	-	-	-
Aportaciones a fondos de inversión y reestructura de pensiones	-	-	-	-	-	-
<b>Programas de Gasto Federalizado (Gobierno Federal)</b>	1,090,365,460	97,725,605	1,188,091,065	953,103,810	951,010,576	234,987,255
Gasto Federalizado	1,090,365,460	97,725,605	1,188,091,065	953,103,810	951,010,576	234,987,255
Participaciones a entidades federativas y municipios	-	-	-	-	-	-
Costo financiero, deuda o apoyos a deudores y ahorradores de la banca	-	-	-	-	-	-
Adeudos de ejercicios fiscales anteriores	-	-	-	-	-	-
<b>Total del Gasto</b>	1,294,738,416	1,706,277,542	3,001,015,958	2,090,505,305	2,073,133,626	910,510,653

Concepto	Estimado	Devengado	Pagado <sup>3</sup>
<b>I. Ingresos Presupuestarios (I=1+2)</b>	<b>1,284,183,299</b>	<b>2,174,726,942</b>	<b>2,114,254,614</b>
1. Ingresos del Gobierno de la Entidad Federativa <sup>1</sup>	1,284,183,299	2,125,645,936	2,070,791,162
2. Ingresos del Sector Paraestatal <sup>1</sup>	-	49,081,006	43,463,452
<b>II. Egresos Presupuestarios (II=3+4)</b>	<b>1,294,738,416</b>	<b>2,090,505,305</b>	<b>2,073,133,626</b>
3. Egresos del Gobierno de la Entidad Federativa <sup>2</sup>	-	-	-
4. Egresos del Sector Paraestatal <sup>2</sup>	1,294,738,416	2,090,505,305	2,073,133,626
<b>III. Balance Presupuestario (Superávit o Déficit) (III = I - II)</b>	<b>(10,555,117)</b>	<b>84,221,637</b>	<b>41,120,988</b>

Concepto	Estimado	Devengado	Pagado <sup>3</sup>
<b>III. Balance presupuestario (Superávit o Déficit)</b>	<b>(10,555,117)</b>	<b>84,221,637</b>	<b>41,120,988</b>
<b>IV. Intereses, Comisiones y Gastos de la Deuda</b>	<b>-</b>	<b>-</b>	<b>-</b>
<b>V. Balance Primario ( Superávit o Déficit) (V= III - IV)</b>	<b>(10,555,117)</b>	<b>84,221,637</b>	<b>41,120,988</b>

Concepto	Estimado	Devengado	Pagado <sup>3</sup>
<b>A. Financiamiento</b>	<b>-</b>	<b>-</b>	<b>-</b>
<b>B. Amortización de la deuda</b>	<b>-</b>	<b>-</b>	<b>-</b>
<b>C. Endeudamiento ó desendeudamiento (C = A - B)</b>	<b>-</b>	<b>-</b>	<b>-</b>

<sup>1</sup> Los Ingresos que se presentan son los ingresos presupuestarios totales sin incluir los ingresos por financiamientos. Los Ingresos del Gobierno de la Entidad Federativa corresponden a los del Poder Ejecutivo, Legislativo Judicial y Autónomos

<sup>2</sup> Los egresos que se presentan son los egresos presupuestarios totales sin incluir los egresos por amortización. Los egresos del Gobierno de la Entidad Federativa corresponden a los del Poder Ejecutivo, Legislativo, Judicial y Órganos Autónomos

<sup>3</sup> Para Ingresos se reportan los ingresos recaudados; para egresos se reportan los egresos pagados



## Anexos

CUENTA PÚBLICA  
SERVICIOS DE SALUD DE MORELOS  
3er TRIMESTRE

| 2016

Relación de Bienes Muebles que Componen el Patrimonio  
Cuenta Pública 2016  
(Pesos)  
Servicios de Salud de Morelos



Código	Descripción del Bien Mueble	Valor en libros
500001001060600000100039	CONTADOR MANUAL HEMATOLOGICO	\$3,584.94
500001001060600000100040	CONTADOR MANUAL HEMATOLOGICO	\$3,584.94
500001001060600000100021	SELLADOR ELECTRICO	\$108,524.96
500001001060600000100018	LAMPARA DE ULTRAVIOLETA	\$6,066.80
500001001060600000100019	LAMPARA DE ULTRAVIOLETA	\$6,066.80
500001001060600000100020	LAMPARA DE ULTRAVIOLETA	\$6,066.80
500001001060600000100021	LAMPARA DE ULTRAVIOLETA	\$6,066.80
500001001060600000100022	LAMPARA DE ULTRAVIOLETA	\$6,066.80
500001001060600000100023	LAMPARA DE ULTRAVIOLETA	\$6,066.80
500001001060600000100024	LAMPARA DE ULTRAVIOLETA	\$6,066.80
500001001060600000100025	LAMPARA DE ULTRAVIOLETA	\$6,066.80
500001001060600000100026	LAMPARA DE ULTRAVIOLETA	\$6,066.80
500001001060600000100027	LAMPARA DE ULTRAVIOLETA	\$6,066.80
500001001060600000100028	LAMPARA DE ULTRAVIOLETA	\$6,066.80
500001001060600000100029	LAMPARA DE ULTRAVIOLETA	\$6,066.80
500001001060600000100030	LAMPARA DE ULTRAVIOLETA	\$6,066.80
500001001060600000100031	LAMPARA DE ULTRAVIOLETA	\$6,066.80
500001001060600000100032	LAMPARA DE ULTRAVIOLETA	\$6,066.80
500001001060600000100033	LAMPARA DE ULTRAVIOLETA	\$6,066.80
500001001060600000100034	LAMPARA DE ULTRAVIOLETA	\$6,066.80
500001001060600000100035	LAMPARA UV	\$5,858.00
500001001060600000100036	LAMPARA UV	\$5,858.00
500001001060600000100037	LAMPARA UV	\$5,858.00
500001001060600000100038	LAMPARA UV	\$5,858.00
500001001060600000100039	LAMPARA UV	\$5,858.00
500001001060600000100040	LAMPARA UV	\$5,858.00
500001001060600000100041	LAMPARA UV	\$5,858.00
500001001060600000100042	LAMPARA UV	\$5,858.00
500001001060600000100043	LAMPARA UV	\$5,858.00
500001001060600000100044	LAMPARA UV	\$5,858.00
500001001060600000100045	LAMPARA UV	\$5,858.00
500001001060600000100046	LAMPARA UV	\$5,858.00
500001001060600000100047	LAMPARA UV	\$5,858.00
500001001060600000100048	LAMPARA UV	\$5,858.00
500001001060600000100088	EQUIPO DE TRAQUEOSTOMIA	\$14,532.48
500001001060600000100089	EQUIPO DE TRAQUEOSTOMIA	\$14,532.48
500001001060600000100094	EQUIPO DE VENDIASECCION	\$3,933.28
500001001060600000100095	EQUIPO DE SALPINGOCLASIA ABDOMINAL	\$3,933.28
500001001060600000100096	EQUIPO DE SALPINGOCLASIA ABDOMINAL	\$6,333.60
500001001060600000100097	EQUIPO DE SALPINGOCLASIA ABDOMINAL	\$6,333.60
500001001060600000100098	EQUIPO DE SALPINGOCLASIA ABDOMINAL	\$6,333.60
500001001060600000100099	EQUIPO DE SALPINGOCLASIA ABDOMINAL	\$6,333.60
500001001060600000100100	EQUIPO DE SALPINGOCLASIA ABDOMINAL	\$6,333.60
500001001060600000100101	EQUIPO DE SALPINGOCLASIA ABDOMINAL	\$6,333.60
500001001060600000100102	EQUIPO DE SALPINGOCLASIA ABDOMINAL	\$6,333.60
500001001060600000100103	EQUIPO DE SALPINGOCLASIA ABDOMINAL	\$6,333.60
500001001060600000100104	EQUIPO DE SALPINGOCLASIA ABDOMINAL	\$6,333.60
500001001060600000100105	EQUIPO DE SALPINGOCLASIA ABDOMINAL	\$6,333.60
500001001060600000100137	EQUIPO DE CUBACION PARA CIRUGIA	\$3,452.16
500001001060600000100142	EQUIPO DE CUBACION PARA CIRUGIA	\$3,452.16
500001001060600000100143	EQUIPO DE CUBACION PARA CIRUGIA	\$3,452.16
500001001060600000100145	UNIDAD PARA ULTRASONOGRAFIA	\$510,400.00
500001001060600000100151	UNIDAD DE ULTRASONIDO	\$707,600.00
500001001060600000100152	ESTACION DE DIAGNOSTICO	\$895,000.00
500001001060600000100153	COLPOSCOPIO	\$355,192.00
500001001060600000100154	COLPOSCOPIO	\$95,000.00
500001001060600000100159	COLPOSCOPIO	\$355,192.00
50000100106060000010024	LAP TOP	\$32,389.26
500001001060600000101160	EQUIPO DE COMPUTO	\$14,964.00
500001001060600000101161	EQUIPO DE COMPUTO	\$15,031.22
500001001060600000101162	EQUIPO DE COMPUTO	\$18,357.42
500001001060600000101163	EQUIPO DE COMPUTO	\$17,056.52
500001001060600000101164	COMPUTADORA DE ESCRITORIO	\$26,461.81
500001001060600000101165	EQUIPO DE COMPUTO	\$16,685.38
500001001060600000101170	EQUIPO DE COMPUTO	\$32,688.52
500001001060600000101171	LAPTOP	\$47,746.80
500001001060600000101179	EQUIPO DE COMPUTO	\$16,354.68
500001001060600000101180	EQUIPO DE COMPUTO	\$16,354.68
500001001060600000101182	EQUIPO DE COMPUTO	\$16,354.68
500001001060600000101184	EQUIPO DE COMPUTO	\$16,354.68
500001001060600000101185	EQUIPO DE COMPUTO	\$16,354.68
500001001060600000101186	EQUIPO DE COMPUTO	\$16,354.68



Relación de Bienes Muebles que Componen el Patrimonio  
Cuenta Pública 2016  
(Pesos)  
Servicios de Salud de Morelos




Código	Descripción del Bien Mueble	Valor en libros
500001001180000000101305	EQUIPO DE COMPUTO	\$15,395.52
500001001180000000101306	LAPTOP	\$20,422.46
500001001180000000101307	LAP TOP	\$20,422.46
500001001180000000101309	EQUIPO DE COMPUTO	\$15,395.52
500001001180000000101310	EQUIPO DE COMPUTO	\$15,395.52
500001001180000000101311	LAPTOP	\$20,436.13
500001001180000000101312	LAPTOP	\$17,721.04
500001001180000000101313	EQUIPO DE COMPUTO	\$17,168.00
500001001180000000101314	EQUIPO DE COMPUTO	\$17,168.00
500001001180000000101315	EQUIPO DE COMPUTO	\$17,168.00
500001001180000000101316	EQUIPO DE COMPUTO	\$17,168.00
500001001180000000101317	EQUIPO DE COMPUTO	\$17,168.00
500001001180000000101318	EQUIPO DE COMPUTO	\$17,168.00
500001001180000000101319	EQUIPO DE COMPUTO	\$19,770.11
500001001180000000101320	EQUIPO DE COMPUTO	\$17,168.00
500001001180000000101321	EQUIPO DE COMPUTO	\$17,168.00
500001001180000000101322	EQUIPO DE COMPUTO	\$17,168.00
500001001180000000101323	EQUIPO DE COMPUTO	\$17,168.00
500001001180000000101324	EQUIPO DE COMPUTO	\$17,168.00
500001001180000000101325	EQUIPO DE COMPUTO	\$17,168.00
500001001180000000101326	EQUIPO DE COMPUTO	\$17,168.00
500001001180000000101327	EQUIPO DE COMPUTO	\$17,168.00
500001001180000000101328	EQUIPO DE COMPUTO	\$16,240.00
500001001180000000101329	EQUIPO DE COMPUTO	\$22,973.99
500001001180000000101330	EQUIPO DE COMPUTO	\$22,973.99
500001001180000000101331	EQUIPO DE COMPUTO	\$16,047.81
500001001180000000101332	EQUIPO DE COMPUTO	\$16,047.81
500001001180000000101333	EQUIPO DE COMPUTO	\$16,047.81
500001001180000000101334	EQUIPO DE COMPUTO	\$16,047.81
500001001180000000101335	EQUIPO DE COMPUTO	\$16,047.81
500001001180000000101336	EQUIPO DE COMPUTO	\$16,047.81
500001001180000000101337	EQUIPO DE COMPUTO	\$16,047.81
500001001180000000101338	EQUIPO DE COMPUTO	\$20,422.46
500001001180000000101339	EQUIPO DE COMPUTO	\$20,422.46
500001001180000000101340	EQUIPO DE COMPUTO	\$20,422.46
500001001180000000101341	EQUIPO DE COMPUTO	\$17,056.52
500001001180000000101342	EQUIPO DE COMPUTO	\$14,842.00
500001001180000000101343	EQUIPO DE COMPUTO	\$14,842.00
500001001180000000101344	EQUIPO DE COMPUTO	\$14,842.00
500001001180000000101345	EQUIPO DE COMPUTO	\$14,842.00
500001001180000000101346	EQUIPO DE COMPUTO	\$14,842.00
500001001180000000101347	EQUIPO DE COMPUTO	\$14,842.00
500001001180000000101348	EQUIPO DE COMPUTO	\$14,842.00
500001001180000000101349	EQUIPO DE COMPUTO	\$14,842.00
500001001180000000101350	EQUIPO DE COMPUTO	\$14,842.00
500001001180000000101351	EQUIPO DE COMPUTO	\$14,842.00
500001001180000000101352	EQUIPO DE COMPUTO	\$14,842.00
500001001180000000101353	EQUIPO DE COMPUTO	\$14,842.00
500001001180000000101354	EQUIPO DE COMPUTO	\$14,842.00
500001001180000000101355	EQUIPO DE COMPUTO	\$14,842.00
500001001180000000101356	EQUIPO DE COMPUTO	\$14,842.00
500001001180000000101357	EQUIPO DE COMPUTO	\$14,842.00
500001001180000000101358	EQUIPO DE COMPUTO	\$14,842.00
500001001180000000101359	EQUIPO DE COMPUTO	\$14,842.00
500001001180000000101360	EQUIPO DE COMPUTO	\$14,842.00
500001001180000000101361	EQUIPO DE COMPUTO	\$20,134.12
500001001180000000101362	EQUIPO DE COMPUTO	\$16,472.00
500001001180000000101363	EQUIPO DE COMPUTO	\$15,346.16
500001001180000000101364	EQUIPO DE COMPUTO	\$35,632.79
500001001180000000101365	EQUIPO DE COMPUTO	\$22,993.20
500001001180000000101366	EQUIPO DE COMPUTO	\$14,790.00
500001001180000000101367	EQUIPO DE COMPUTO	\$14,790.00
500001001180000000101368	EQUIPO DE COMPUTO	\$19,137.18
500001001180000000101369	EQUIPO DE COMPUTO	\$19,174.80
500001001180000000101370	EQUIPO DE COMPUTO	\$19,137.18
500001001180000000101371	EQUIPO DE COMPUTO	\$21,456.86
500001001180000000101372	EQUIPO DE COMPUTO	\$55,680.00
500001001180000000101373	EQUIPO DE COMPUTO	\$94,207.24
500001001180000000101374	EQUIPO DE COMPUTO	\$17,168.00
500001001180000000101375	EQUIPO DE COMPUTO	\$16,472.00
500001001180000000101376	EQUIPO DE COMPUTO	\$16,241.99
500001001180000000101377	EQUIPO DE COMPUTO	\$25,333.33
500001001180000000101378	EQUIPO DE COMPUTO	\$25,333.33
500001001180000000101379	EQUIPO DE COMPUTO	\$10,488.05
500001001180000000101380	EQUIPO DE COMPUTO	\$25,333.33
500001001180000000101381	EQUIPO DE COMPUTO	\$35,632.79
500001001180000000101382	EQUIPO DE COMPUTO	\$14,790.00
500001001180000000101383	EQUIPO DE COMPUTO	\$19,546.00
500001001180000000101384	EQUIPO DE COMPUTO	\$14,790.00
500001001180000000101385	EQUIPO DE COMPUTO	\$14,790.00
500001001180000000101386	EQUIPO DE COMPUTO	\$14,790.00
500001001180000000101387	MONITOR	\$3,255.00
500001001180000000101388	EQUIPO DE COMPUTO	\$14,842.00
500001001180000000101389	EQUIPO DE COMPUTO	\$14,842.00
500001001180000000101390	EQUIPO DE COMPUTO	\$14,842.00
500001001180000000101391	EQUIPO DE COMPUTO	\$14,842.00
500001001180000000101392	EQUIPO DE COMPUTO	\$14,842.00
500001001180000000101393	EQUIPO DE COMPUTO	\$14,842.00
500001001180000000101394	EQUIPO DE COMPUTO	\$6,316.20
500001001180000000101395	EQUIPO DE COMPUTO	\$17,110.00
500001001180000000101396	EQUIPO DE COMPUTO	\$17,110.00
500001001180000000101397	EQUIPO DE COMPUTO	\$17,110.00
500001001180000000101398	EQUIPO DE COMPUTO	\$17,110.00
500001001180000000101399	EQUIPO DE COMPUTO	\$14,842.20

Relación de Bienes Muebles que Componen el Patrimonio  
Cuenta Pública 2016  
(Pesos)  
Servicios de Salud de Morelos



Código	Descripción del Bien Mueble	Valor en libros
500001001180000000101400	EQUIPO DE COMPUTO	\$14,842.20
500001001180000000101401	EQUIPO DE COMPUTO	\$14,842.20
500001001180000000101402	EQUIPO DE COMPUTO	\$14,842.20
500001001180000000101403	EQUIPO DE COMPUTO	\$12,418.85
500001001180000000101404	EQUIPO DE COMPUTO	\$17,128.40
500001001180000000101405	EQUIPO DE COMPUTO	\$14,842.20
500001001180000000101406	EQUIPO DE COMPUTO	\$14,842.20
500001001180000000101407	EQUIPO DE COMPUTO	\$14,842.20
500001001180000000101408	EQUIPO DE COMPUTO	\$14,842.20
500001001180000000101409	EQUIPO DE COMPUTO	\$17,128.40
500001001180000000101410	EQUIPO DE COMPUTO	\$12,418.85
500001001180000000101411	EQUIPO DE COMPUTO	\$15,051.00
500001001180000000101412	EQUIPO DE COMPUTO	\$17,128.40
500001001180000000101413	EQUIPO DE COMPUTO	\$17,128.40
500001001180000000101414	EQUIPO DE COMPUTO	\$14,099.99
500001001180000000101415	LAPTOP	\$15,279.52
500001001180000000101416	LAP TOP	\$12,418.85
500001001180000000101417	EQUIPO DE COMPUTO	\$12,418.85
500001001180000000101418	EQUIPO DE COMPUTO	\$26,678.85
500001001180000000101419	EQUIPO DE COMPUTO	\$17,128.40
500001001180000000101420	EQUIPO DE COMPUTO	\$12,418.85
500001001180000000101421	LAP TOP	\$21,456.86
500001001180000000101422	EQUIPO DE COMPUTO	\$12,418.85
500001001180000000101423	EQUIPO DE COMPUTO	\$17,162.20
500001001180000000101424	EQUIPO DE COMPUTO	\$17,162.20
500001001180000000101425	EQUIPO DE COMPUTO	\$20,242.00
500001001180000000101426	LAP TOP	\$25,098.92
500001001180000000101427	COMPUTADORA	\$25,098.92
500001001180000000101428	EQUIPO DE COMPUTO	\$14,842.00
500001001180000000101429	EQUIPO DE COMPUTO	\$14,842.00
500001001180000000101430	EQUIPO DE COMPUTO	\$14,842.00
500001001180000000101431	EQUIPO DE COMPUTO	\$14,842.00
500001001180000000101432	EQUIPO DE COMPUTO	\$14,842.00
500001001180000000101433	EQUIPO DE COMPUTO	\$14,842.00
500001001180000000101434	EQUIPO DE COMPUTO	\$14,842.00
500001001180000000101435	EQUIPO DE COMPUTO	\$14,842.00
500001001180000000101436	EQUIPO DE COMPUTO	\$14,842.00
500001001180000000101437	EQUIPO DE COMPUTO	\$14,842.00
500001001180000000101438	EQUIPO DE COMPUTO	\$14,842.00
500001001180000000101439	EQUIPO DE COMPUTO	\$14,842.00
500001001180000000101440	EQUIPO DE COMPUTO	\$14,842.00
500001001180000000101441	EQUIPO DE COMPUTO	\$14,842.00
500001001180000000101442	EQUIPO DE COMPUTO	\$14,842.00
500001001180000000101443	EQUIPO DE COMPUTO	\$14,842.00
500001001180000000101444	EQUIPO DE COMPUTO	\$14,842.00
500001001180000000101445	EQUIPO DE COMPUTO	\$59,390.84
500001001180000000101446	LAPTOP	\$52,389.06
500001001180000000101447	LAPTOP	\$57,926.62
500001001180000000101448	EQUIPO DE COMPUTO	\$18,296.00
500001001180000000101449	EQUIPO DE COMPUTO	\$15,080.00
500001001180000000101450	EQUIPO DE COMPUTO	\$15,080.00
500001001180000000101451	EQUIPO DE COMPUTO	\$15,080.00
500001001180000000101452	EQUIPO DE COMPUTO	\$15,080.00
500001001180000000101453	EQUIPO DE COMPUTO	\$15,790.04
500001001180000000101454	EQUIPO DE COMPUTO	\$15,790.04
500001001180000000101455	LAPTOP	\$14,099.99
500001001180000000101457	EQUIPO DE COMPUTO	\$14,099.99
500001001180000000101458	EQUIPO DE COMPUTO	\$15,790.04
500001001180000000101459	EQUIPO DE COMPUTO	\$15,080.00
500001001180000000101460	EQUIPO DE COMPUTO	\$16,585.36
500001001180000000101461	LAPTOP	\$19,137.18
500001001180000000101462	COMPUTADORA	\$17,110.00
500001001180000000101463	LAPTOP	\$17,110.00
500001001180000000101464	COMPUTADORA	\$19,137.18
500001001180000000101465	COMPUTADORA	\$19,137.18
500001001180000000101466	EQUIPO DE COMPUTO	\$17,165.00
500001001180000000101467	LAP TOP	\$21,456.86
500001001180000000101468	LAP TOP	\$21,456.86
500001001180000000101469	LAP TOP	\$17,110.00
500001001180000000101470	LAP TOP	\$17,110.00
500001001180000000101471	LAPTOP	\$20,839.07

Relación de Bienes Muebles que Componen el Patrimonio  
Cuenta Pública 2016  
(Pesos)  
Servicios de Salud de Morelos



Código	Descripción del Bien Mueble	Valor en libros
500001001180000000101472	LAPTOP	\$17,110.00
500001001180000000101473	COMPUTADORA	\$19,137.18
500001001180000000101474	LAPTOP	\$17,110.00
500001001180000000101475	LAP TOP	\$22,910.00
500001001180000000101476	COMPUTADORA	\$19,137.18
500001001180000000101477	EQUIPO DE COMPUTO	\$15,080.00
500001001180000000101478	LAP TOP	\$17,110.00
500001001180000000101479	LAP TOP	\$17,110.00
500001001180000000101480	LAP TOP	\$20,422.46
500001001180000000101481	LAP TOP	\$15,795.52
500001001180000000101482	LAP TOP	\$14,964.00
500001001180000000101483	LAPTOP	\$17,110.00
500001001180000000101484	LAPTOP	\$14,996.65
500001001180000000101485	EQUIPO DE COMPUTO	\$15,080.00
500001001180000000101486	EQUIPO DE COMPUTO	\$15,080.00
500001001180000000101487	EQUIPO DE COMPUTO	\$25,333.33
500001001180000000101488	MONITOR	\$3,255.00
500001001180000000101489	LAP TOP	\$25,333.33
500001001180000000101490	LAP TOP	\$17,210.00
500001001180000000101491	EQUIPO DE COMPUTO	\$15,076.50
500001001180000000101492	MONITOR	\$3,255.00
500001001180000000101493	LAP TOP	\$25,333.33
500001001180000000101494	EQUIPO DE COMPUTO	\$3,255.00
500001001180000000101495	EQUIPO DE COMPUTO	\$13,220.96
500001001180000000101496	LAPTOP	\$14,996.66
500001001180000000101497	LAPTOP	\$14,996.66
500001001180000000101498	EQUIPO DE COMPUTO	\$13,220.96
500001001180000000101499	EQUIPO DE COMPUTO	\$15,346.80
500001001180000000101500	EQUIPO DE COMPUTO	\$13,220.96
500001001180000000101501	EQUIPO DE COMPUTO	\$15,346.16
500001001180000000101502	EQUIPO DE COMPUTO	\$15,346.16
500001001180000000101503	EQUIPO DE COMPUTO	\$15,346.16
500001001180000000101504	EQUIPO DE COMPUTO	\$15,346.16
500001001180000000101505	COMPUTADORA	\$19,137.18
500001001180000000101506	EQUIPO DE COMPUTO	\$13,671.29
500001001180000000101507	EQUIPO DE COMPUTO	\$13,671.29
500001001180000000101508	EQUIPO DE COMPUTO	\$16,234.20
500001001180000000101509	EQUIPO DE COMPUTO	\$17,168.00
500001001180000000101510	EQUIPO DE COMPUTO	\$17,168.00
500001001180000000101511	EQUIPO DE COMPUTO	\$17,093.76
500001001180000000101512	EQUIPO DE COMPUTO	\$17,093.76
500001001180000000101513	EQUIPO DE COMPUTO	\$19,076.20
500001001180000000101514	MONITOR / TELEVISION	\$3,255.00
500001001180000000101515	EQUIPO DE COMPUTO	\$19,076.20
500001001180000000101516	EQUIPO DE COMPUTO	\$3,255.00
500001001180000000101517	MONITOR / TELEVISION	\$19,076.20
500001001180000000101518	EQUIPO DE COMPUTO	\$17,110.00
500001001180000000101519	LAP TOP	\$17,168.00
500001001180000000101520	LAP TOP	\$16,245.00
500001001180000000101521	LAP TOP	\$16,245.00
500001001180000000101522	LAP TOP	\$16,245.00
500001001180000000101523	LAP TOP	\$16,245.00
500001001180000000101524	LAP TOP	\$16,245.00
500001001180000000101525	LAP TOP	\$16,245.00
500001001180000000101526	LAP TOP	\$16,245.00
500001001180000000101527	LAP TOP	\$16,245.00
500001001180000000101528	LAP TOP	\$15,900.00
500001001180000000101529	LAP TOP	\$15,900.00
500001001180000000101530	LAP TOP	\$15,450.00
500001001180000000101531	LAP TOP	\$16,245.00
500001001180000000101532	EQUIPO DE COMPUTO	\$13,900.00
500001001180000000101533	EQUIPO DE COMPUTO	\$13,900.00
500001001180000000101534	EQUIPO DE COMPUTO	\$13,900.00
500001001180000000101535	EQUIPO DE COMPUTO	\$13,900.00
500001001180000000101536	EQUIPO DE COMPUTO	\$13,900.00
500001001180000000101537	EQUIPO DE COMPUTO	\$13,900.00
500001001180000000101538	EQUIPO DE COMPUTO	\$13,900.00
500001001180000000101539	LAP TOP	\$47,246.80
500001001180000000101540	EQUIPO DE COMPUTO	\$19,076.20
500001001180000000101541	LAP TOP	\$15,795.52
500001001180000000101542	EQUIPO DE COMPUTO	\$16,445.00

Código	Descripción del Bien Mueble	Valor en libros
50000100180000000101543	EQUIPO DE COMPUTO	\$16,445.00
50000100180000000101544	EQUIPO DE COMPUTO	\$16,445.00
50000100180000000101545	EQUIPO DE COMPUTO	\$16,445.00
50000100180000000101546	EQUIPO DE COMPUTO	\$16,445.00
50000100180000000101547	EQUIPO DE COMPUTO	\$16,445.00
50000100180000000101548	EQUIPO DE COMPUTO	\$16,445.00
50000100180000000101549	EQUIPO DE COMPUTO	\$16,445.00
50000100180000000101550	EQUIPO DE COMPUTO	\$16,445.00
50000100180000000101551	EQUIPO DE COMPUTO	\$16,445.00
50000100180000000101552	EQUIPO DE COMPUTO	\$16,445.00
50000100180000000101553	EQUIPO DE COMPUTO	\$16,445.00
50000100180000000101554	EQUIPO DE COMPUTO	\$16,445.00
50000100180000000101555	EQUIPO DE COMPUTO	\$16,445.00
50000100180000000101556	EQUIPO DE COMPUTO	\$16,445.00
50000100180000000101557	EQUIPO DE COMPUTO	\$16,445.00
50000100180000000101558	EQUIPO DE COMPUTO	\$16,445.00
50000100180000000101559	EQUIPO DE COMPUTO	\$16,445.00
50000100180000000101560	EQUIPO DE COMPUTO	\$16,445.00
50000100180000000101561	EQUIPO DE COMPUTO	\$14,736.00
50000100180000000101562	LAP TOP	\$15,900.00
50000100180000000101563	LAP TOP	\$15,900.00
50000100180000000101564	EQUIPO DE COMPUTO	\$32,572.99
50000100180000000101565	EQUIPO DE COMPUTO	\$32,572.99
50000100180000000101566	EQUIPO DE COMPUTO	\$32,572.99
50000100180000000101567	EQUIPO DE COMPUTO	\$32,572.99
50000100180000000101568	EQUIPO DE COMPUTO	\$32,572.99
50000100180000000101569	LAP TOP	\$19,732.76
50000100180000000101570	LAP TOP	\$18,444.00
50000100180000000101571	LAP TOP	\$16,704.00
50000100180000000101572	LAP TOP	\$16,704.00
50000100180000000101573	LAP TOP	\$15,795.52
50000100180000000101574	LAP TOP	\$15,795.52
50000100180000000101575	LAP TOP	\$15,795.52
50000100180000000101576	LAP TOP	\$16,704.00
50000100180000000101577	LAP TOP	\$16,704.00
50000100180000000101578	LAP TOP	\$16,704.00
50000100180000000101580	LAP TOP	\$15,795.52
50000100180000000101582	LAP TOP	\$32,389.26
50000100180000000101583	LAP TOP	\$11,400.00
50000100180000000101584	EQUIPO DE COMPUTO	\$14,842.20
50000100180000000101585	EQUIPO DE COMPUTO	\$19,256.00
50000100180000000101586	EQUIPO DE COMPUTO	\$19,137.18
50000100180000000101587	EQUIPO DE COMPUTO	\$19,256.00
50000100180000000101588	EQUIPO DE COMPUTO	\$17,093.76
50000100180000000101589	EQUIPO DE COMPUTO	\$17,980.00
50000100180000000101590	EQUIPO DE COMPUTO	\$17,980.00
50000100180000000101591	LAP TOP	\$16,704.00
50000100180000000101592	EQUIPO DE COMPUTO	\$16,234.20
50000100180000000101593	EQUIPO DE COMPUTO	\$16,685.38
50000100180000000101594	EQUIPO DE COMPUTO	\$16,500.00
50000100180000000101595	EQUIPO DE COMPUTO	\$16,234.20
50000100180000000101596	EQUIPO DE COMPUTO	\$16,948.40
50000100180000000101597	LAP TOP	\$16,071.25
50000100180000000101598	EQUIPO DE COMPUTO	\$17,980.00
50000100180000000101599	EQUIPO DE COMPUTO	\$17,980.00
50000100180000000101600	LAP TOP	\$15,916.36
50000100180000000101601	EQUIPO DE COMPUTO	\$17,128.40
50000100180000000101602	EQUIPO DE COMPUTO	\$17,128.40
50000100180000000101603	LAP TOP	\$8,280.08
50000100180000000101604	EQUIPO DE COMPUTO	\$12,000.89
50000100180000000101605	EQUIPO DE COMPUTO	\$15,660.00
50000100180000000101606	EQUIPO DE COMPUTO	\$15,660.00
50000100180000000101607	EQUIPO DE COMPUTO	\$15,000.89
50000100180000000101609	EQUIPO DE COMPUTO	\$17,000.89
50000100180000000101610	EQUIPO DE COMPUTO	\$17,516.00
50000100180000000101613	EQUIPO DE COMPUTO	\$19,318.87
50000100180000000101614	EQUIPO DE COMPUTO	\$17,578.64
50000100180000000101615	LAP TOP	\$14,099.99
50000100180000000101616	LAP TOP	\$19,199.00
50000100180000000101617	LAP TOP	\$16,727.20
50000100180000000101618	LAP TOP	\$16,727.20

Relación de Bienes Muebles que Componen el Patrimonio  
Cuenta Pública 2016  
(Pesos)  
Servicios de Salud de Morelos



Código	Descripción del Bien Mueble	Valor en libros
500001001180000000101619	LAP TOP	\$16,727.20
500001001180000000101620	LAP TOP	\$16,727.20
500001001180000000101621	LAP TOP	\$16,727.20
500001001180000000101622	LAP TOP	\$16,727.20
500001001180000000101624	EQUIPO DE COMPUTO	\$14,099.99
500001001180000000101626	EQUIPO DE COMPUTO	\$12,000.89
500001001180000000101627	EQUIPO DE COMPUTO	\$19,318.87
500001001180000000101628	EQUIPO DE COMPUTO	\$17,168.00
500001001180000000101629	EQUIPO DE COMPUTO	\$17,516.00
500001001180000000101630	EQUIPO DE COMPUTO	\$17,516.00
500001001180000000101631	EQUIPO DE COMPUTO	\$17,516.00
500001001180000000101632	EQUIPO DE COMPUTO	\$15,800.36
500001001180000000101634	EQUIPO DE COMPUTO	\$15,800.36
500001001180000000101635	EQUIPO DE COMPUTO	\$17,516.00
500001001180000000101636	EQUIPO DE COMPUTO	\$17,516.00
500001001180000000101637	EQUIPO DE COMPUTO	\$25,000.00
500001001180000000101638	EQUIPO DE COMPUTO	\$17,168.00
500001001180000000101639	EQUIPO DE COMPUTO	\$25,000.00
500001001180000000101640	EQUIPO DE COMPUTO	\$18,199.24
500001001180000000101641	EQUIPO DE COMPUTO	\$15,431.00
500001001180000000101642	MACBOOK	\$21,552.00
500001001180000000101643	MACBOOK	\$21,552.00
500001001180000000101644	IMAC	\$25,949.00
500001001180000000101645	EQUIPO DE COMPUTO	\$15,200.00
500001001180000000101646	EQUIPO DE COMPUTO	\$15,200.00
500001001180000000101647	EQUIPO DE COMPUTO	\$15,200.00
500001001180000000101648	EQUIPO DE COMPUTO	\$15,500.00
500001001180000000101649	MACBOOK	\$21,800.00
500001001180000000101650	LAP TOP	\$17,748.00
500001001180000000101651	IMAC	\$37,599.08
500001001180000000101652	EQUIPO DE COMPUTO	\$15,500.00
500001001180000000101653	EQUIPO DE COMPUTO	\$15,500.00
500001001180000000101654	LAP TOP	\$18,328.00
500001001180000000101655	IMAC	\$17,890.00
500001001180000000101656	IMAC	\$18,199.24
500001001180000000101657	IMAC	\$24,876.00
500001001180000000101658	MACBOOK	\$21,800.00
500001001180000000101659	LAP TOP	\$15,800.00
500001001180000000101660	EQUIPO DE COMPUTO	\$15,800.00
500001001180000000101661	EQUIPO DE COMPUTO	\$15,500.00
500001001180000000101662	IMAC	\$25,919.00
500001001180000000101663	EQUIPO DE COMPUTO	\$15,500.00
500001001180000000101664	LAP TOP	\$34,456.89
500001001180000000101665	LAP TOP	\$34,456.89
500001001180000000101666	LAP TOP	\$34,456.89
500001001180000000101667	LAP TOP	\$34,456.89
500001001180000000101668	EQUIPO DE COMPUTO	\$14,842.20
500001001180000000101670	LAP TOP	\$16,071.25
500001001180000000101671	EQUIPO DE COMPUTO	\$15,892.00
500001001180000000101672	LAP TOP	\$19,952.00
500001001180000000101673	EQUIPO DE COMPUTO	\$29,986.00
500001001180000000101674	EQUIPO DE COMPUTO	\$29,986.00
500001001180000000101675	LAP TOP	\$18,328.00
500001001180000000101676	LAP TOP	\$18,328.00
500001001180000000101677	EQUIPO DE COMPUTO	\$15,892.00
500001001180000000101678	EQUIPO DE COMPUTO	\$15,892.00
500001001180000000101681	EQUIPO DE COMPUTO	\$15,892.00
500001001180000000101683	EQUIPO DE COMPUTO	\$17,980.00
500001001180000000101684	EQUIPO DE COMPUTO	\$17,980.00
500001001180000000101685	EQUIPO DE COMPUTO	\$19,708.40
500001001180000000101686	LAP TOP	\$19,708.40
500001001180000000101687	EQUIPO DE COMPUTO	\$18,566.39
500001001180000000101688	LAP TOP	\$16,240.00
500001001180000000101689	LAP TOP	\$18,038.00
500001001180000000101690	EQUIPO DE COMPUTO	\$18,566.39
500001001180000000101691	LAP TOP	\$14,790.00
500001001180000000101693	LAP TOP	\$18,566.39
500001001180000000101697	LAP TOP	\$18,566.39
500001001180000000101698	LAP TOP	\$20,984.40
500001001180000000101699	LAP TOP	\$20,984.40





Relación de Bienes Muovibles que Componen el Patrimonio  
Cuenta Pública 2016  
(Pesos)  
Servicios de Salud de Morelos



Código	Descripción del Bien Mueble	Valor en libros
51101100450400016100455	ARCHIVERO	\$4,364.25
51101100450400016100457	ARCHIVERO	\$4,364.25
51101100450400016100458	ARCHIVERO	\$4,364.25
51101100450400016100459	ARCHIVERO	\$4,364.25
51101100450400016100577	ARCHIVERO	\$7,908.00
51101100450400016100581	ARCHIVERO	\$4,364.25
51101100450400016100582	ARCHIVERO	\$4,364.25
51101100450400016100583	ARCHIVERO	\$4,364.25
51101100450400016100584	ARCHIVERO	\$4,364.25
51101100450400016100585	ARCHIVERO	\$4,364.25
51101100450400016100586	ARCHIVERO	\$4,364.25
51101100450400016100587	ARCHIVERO	\$4,364.25
51101100450400016100588	ARCHIVERO	\$4,364.25
51101100450400016100589	ARCHIVERO	\$4,364.25
51101100450400016100591	ARCHIVERO	\$4,364.25
51101100450400016100592	ARCHIVERO	\$4,364.25
51101100450400016100593	ARCHIVERO	\$4,364.25
51101100450400016100594	ARCHIVERO	\$4,364.25
51101100450400016100595	ARCHIVERO	\$4,364.25
51101100450400016100603	ARCHIVERO	\$3,783.50
51101100450400016100604	ARCHIVERO	\$3,783.50
51101100450400016100605	ARCHIVERO	\$3,783.50
51101100450400016100607	ARCHIVERO	\$2,794.50
51101100450400016100608	ARCHIVERO	\$3,845.00
51101100450400016100609	ARCHIVERO	\$3,845.00
51101100450400016100610	ARCHIVERO	\$3,845.00
51101100450400016100611	ARCHIVERO	\$3,714.90
51101100450400016100612	ARCHIVERO	\$3,832.61
51101100450400016100613	ARCHIVERO	\$3,832.61
51101100450400016100614	ARCHIVERO	\$2,843.95
51101100450400016100615	ARCHIVERO	\$3,230.35
51101100450400016100616	ARCHIVERO	\$3,230.35
51101100450400016100617	ARCHIVERO	\$3,195.85
51101100450400016100618	ARCHIVERO	\$3,195.85
51101100450400016100619	ARCHIVERO	\$3,230.35
51101100450400016100620	ARCHIVERO	\$3,381.40
51101100450400016100621	ARCHIVERO	\$3,381.40
51101100450400016100622	ARCHIVERO	\$3,381.40
51101100450400016100623	ARCHIVERO	\$3,381.40
51101100450400016100624	ARCHIVERO	\$3,381.40
51101100450400016100625	ARCHIVERO	\$3,381.40
51101100450400016100626	ARCHIVERO	\$3,381.40
51101100450400016100627	ARCHIVERO	\$3,381.40
51101100450400016100628	ARCHIVERO	\$3,381.40
51101100450400016100629	ARCHIVERO	\$3,381.40
51101100450400016100630	ARCHIVERO	\$3,381.40
51101100450400016100631	ARCHIVERO	\$3,381.40
51101100450400016100632	ARCHIVERO	\$3,381.40
51101100450400016100633	ARCHIVERO	\$3,381.40
51101100450400016100634	ARCHIVERO	\$3,381.40
51101100450400016100635	ARCHIVERO	\$3,381.40
51101100450400016100636	ARCHIVERO	\$3,381.40
51101100450400016100637	ARCHIVERO	\$3,381.40
51101100450400016100638	ARCHIVERO	\$3,381.40
51101100450400016100639	ARCHIVERO	\$3,381.40
51101100450400016100640	ARCHIVERO	\$3,381.40
51101100450400016100641	ARCHIVERO	\$6,888.08
51101100450400016100642	ARCHIVERO	\$3,783.50
51101100450400016100643	ARCHIVERO	\$3,783.50
51101100450400016100644	ARCHIVERO	\$3,783.50
51101100450400016100645	ARCHIVERO	\$2,785.00
51101100450400016100646	ARCHIVERO	\$2,785.00
51101100450400016100647	ARCHIVERO	\$6,844.00
51101100450400016100648	ARCHIVERO	\$6,844.00
51101100450400016100649	ARCHIVERO	\$6,844.00
51101100450400016100650	ARCHIVERO	\$6,844.00
51101100450400016100651	ARCHIVERO	\$29,900.00
51101100450400016100652	ARCHIVERO	\$6,888.08
51101100450400016100653	ARCHIVERO	\$6,888.08
51101100450400016100654	ARCHIVERO	\$6,888.08
51101100450400016100655	ARCHIVERO	\$6,844.00
51101100450400016100656	ARCHIVERO	\$6,844.00
51101100450400016100657	ARCHIVERO	\$6,844.00
51101100450400016100658	ARCHIVERO	\$6,844.00
51101100450400016100659	ARCHIVERO	\$29,900.00
51101100450400016100660	ARCHIVERO	\$6,888.08
51101100450400016100661	ARCHIVERO	\$6,888.08
51101100450400016100662	ARCHIVERO	\$6,888.08






Relación de Bienes Muebles que Componen el Patrimonio  
Cuenta Pública 2016  
(Pesos)  
Servicios de Salud de Morelos



Código	Descripción del Bien Mueble	Valor en libros
5110110045040012010064	MODULO SECRETARIAL	\$2,980.00
5110110045040012010065	MODULO	\$4,025.00
5110110045040012010066	MODULO	\$4,025.00
5110110045040012010067	MODULO	\$4,025.00
5110110045040012010068	MODULO INTEGRAL	\$4,025.00
5110110045040012010069	MODULO	\$4,194.00
5110110045040012010070	MODULO	\$3,853.00
5110110045040012010071	MODULO EN L	\$4,117.00
5110110045040012010072	MODULO EN L	\$4,117.00
5110110045040012010073	MODULO EN L	\$13,065.15
5110110045040012010074	MODULO EN L	\$3,589.90
5110110045040012010075	MODULO EN L	\$3,589.90
5110110045040012010076	MODULO EN L	\$3,589.90
5110110045040012010077	MODULO EN L	\$3,589.90
5110110045040012010078	MODULO EN L	\$3,589.90
5110110045040012010079	MODULO EN L	\$3,589.90
5110110045040012010080	MODULO EN L	\$3,589.90
5110110045040012010081	MODULO EN L	\$3,589.90
5110110045040012010082	MODULO EN L	\$3,589.90
5110110045040012010084	MODULO EN L	\$3,422.00
5110110045040012010085	MODULO EN L	\$3,422.00
5110110045040012010086	MODULO EN L	\$4,025.00
5110110045040012010087	MODULO EN L	\$4,025.00
5110110045040012010088	MODULO EN L	\$4,025.00
5110110045040012010089	MODULO EN L	\$3,550.00
5110110045040012010090	MODULO	\$3,550.00
5110110045040012010091	MODULO	\$4,800.00
5110110045040012010092	MODULO	\$4,703.50
5110110045040012010093	MODULO	\$4,025.00
5110110045040012010094	MODULO	\$4,025.00
5110110045040012010095	MODULO	\$4,130.95
5110110045040012010103	MODULO EN L	\$4,028.45
5110110045040012010104	MODULO EN L	\$4,028.45
5110110045040012010105	MODULO EN L	\$4,028.45
5110110045040012010106	MODULO EN L	\$4,028.45
5110110045040012010107	MODULO EN L	\$4,028.45
5110110045040012010109	MODULO EN L	\$4,028.45
5110110045040012010110	MODULO EN L	\$17,949.20
5110110045040012010112	MODULO EJECUTIVO	\$4,028.45
5110110045040012010113	MODULO	\$7,493.60
5110110045040012010114	MODULO	\$4,028.45
5110110045040012010120	MODULO EJECUTIVO	\$9,700.84
5110110045040012010122	MODULO EN FORMA DE L	\$7,595.00
5110110045040012010123	MODULO DE TRABAJO	\$3,886.00
5110110045040012010124	MODULO SECRETARIAL	\$3,248.00
5110110045040012010125	MODULO SECRETARIAL	\$4,002.00
5110110045040012010126	MODULO SECRETARIAL	\$4,002.00
5110110045040012010127	MODULO SECRETARIAL	\$4,002.00
5110110045040012010128	MODULO SECRETARIAL	\$4,002.00
5110110045040012010129	MODULO SECRETARIAL	\$4,002.00
5110110045040012010130	MODULO SECRETARIAL/A	\$4,002.00
5110110045040012010131	MODULO SECRETARIAL	\$4,002.00
5110110045040012010132	MODULO SECRETARIAL	\$4,002.00
5110110045040012010133	MODULO SECRETARIAL	\$4,002.00
5110110045040012010135	MODULO SECRETARIAL	\$3,055.00
5110110045040012010136	MODULO OPERATIVO	\$3,055.00
5110110045040012010137	MODULO OPERATIVO	\$3,055.00
5110110045040012010138	MODULO OPERATIVO	\$3,055.00
5110110045040012010139	MODULO OPERATIVO	\$3,055.00
5110110045040012010140	MODULO OPERATIVO	\$3,055.00
5110110045040012010141	MODULO OPERATIVO	\$3,055.00
5110110045040012010142	MODULO OPERATIVO	\$3,055.00
5110110045040012010143	MODULO OPERATIVO	\$6,034.32
5110110045040012010144	MODULO OPERATIVO	\$4,408.00
5110110045040012010145	MODULO EJECUTIVO	\$4,028.45
5110110045040012010146	MODULO EN L	\$4,028.45
5110110045040012010147	MODULO EN L	\$7,493.60
5110110045040012010148	ESCRITORIO EN L	\$4,028.45
5110110045040012010149	MODULO EN L	\$4,028.45

Código	Descripción del Bien Mueble	Valor en libros
51101100450400120100150	MODULO SECRETARIAL	\$5,788.33
51101100450400120100151	MODULO SECRETARIAL	\$5,788.33
51101100450400120100152	MODULO SECRETARIAL	\$5,788.33
51101100450400120100153	MODULO SECRETARIAL	\$4,634.20
51101100450400120100154	MODULO SECRETARIAL	\$4,634.20
51101100450400120100156	MODULO SECRETARIAL	\$4,117.00
51101100450400120100157	MODULO SECRETARIAL	\$4,117.00
51101100450400120100158	MODULO SECRETARIAL	\$4,117.00
51101100450400120100159	MODULO SECRETARIAL	\$7,493.60
51101100450400120100160	MODULO SECRETARIAL	\$7,493.60
51101100450400120100161	MODULO SECRETARIAL	\$7,493.60
51101100450400120100162	MODULO SECRETARIAL	\$7,493.60
51101100450400120100163	MODULO SECRETARIAL	\$7,493.60
51101100450400120100164	MODULO SECRETARIAL	\$7,493.60
51101100450400120100165	MODULO SECRETARIAL	\$7,493.60
51101100450400120100166	MODULO SECRETARIAL	\$7,493.60
51101100450400120100167	MODULO SECRETARIAL	\$7,493.60
51101100450400120100168	MODULO SECRETARIAL	\$7,493.60
51101100450400120100169	MODULO SECRETARIAL	\$7,493.60
51101100450400120100170	MODULO SECRETARIAL	\$7,493.60
51101100450400120100171	MODULO SECRETARIAL	\$7,493.60
51101100450400120100172	MODULO SECRETARIAL	\$6,316.43
51101100450400120100173	MODULO SECRETARIAL	\$6,316.43
51101100450400120100174	MODULO SECRETARIAL	\$6,316.43
51101100450400120100175	MODULO SECRETARIAL	\$6,316.43
51101100450400120100176	MODULO SECRETARIAL	\$6,316.43
51101100450400120100177	MODULO SECRETARIAL	\$6,316.43
51101100450400120100178	MODULO SECRETARIAL	\$6,316.43
51101100450400120100179	MODULO SECRETARIAL	\$4,028.45
51101100450400120100180	MODULO SECRETARIAL	\$4,028.45
51101100450400120100181	MODULO SECRETARIAL	\$7,493.60
51101100450400120100182	MODULO SECRETARIAL	\$4,060.00
51101100450400120100183	MODULO SECRETARIAL	\$4,060.00
51101100450400120100184	MODULO SECRETARIAL	\$4,060.00
51101100450400120100185	MODULO SECRETARIAL	\$4,060.00
51101100450400120100186	MODULO SECRETARIAL	\$8,118.84
51101100450400120100187	MODULO SECRETARIAL	\$8,118.84
51101100450400120100188	MODULO SECRETARIAL	\$24,421.05
51101100450400120100189	MODULO SECRETARIAL	\$24,421.05
51101100450400120100190	MODULO SECRETARIAL	\$24,421.05
51101100450400120100191	MODULO SECRETARIAL	\$12,210.52
51101100450400120100192	MODULO SECRETARIAL	\$12,210.52
51101100450400120100193	MODULO SECRETARIAL	\$24,421.05
51101100450400120100194	MODULO SECRETARIAL	\$24,421.05
51101100450400120100195	MODULO EN C	\$6,380.00
51101100450400120100196	MODULO EN L	\$6,380.00
51101100450400120100202	MODULO EN L	\$4,634.20
51101100450400120100203	MODULO SECRETARIAL	\$4,634.20
51101100450400120100204	MODULO SECRETARIAL	\$4,634.20
51101100450400120100205	MODULO SECRETARIAL	\$4,634.20
51101100450400120100206	MODULO SECRETARIAL	\$7,928.28
51101100450400120100207	MODULO EJECUTIVO	\$4,312.50
51101100450400120100313	ESCRITORIO DE MADERA	\$3,850.00
51101100450400120100382	ESCRITORIO	\$3,850.00
51101100450400120100392	ESCRITORIO	\$3,850.00
51101100450400120100395	ESCRITORIO DE MADERA	\$4,452.80
51101100450400120100396	ESCRITORIO DE MADERA	\$4,452.80
51101100450400120100397	MODULO	\$3,967.50
51101100450400120100398	MODULO	\$3,967.50
51101100450400120100399	MODULO	\$3,967.50
51101100450400120100400	MODULO	\$3,967.50
51101100450400120100401	MODULO EJECUTIVO	\$20,603.40
51101100450400120100402	MODULO EJECUTIVO	\$3,967.50
51101100450400120100403	MODULO	\$3,967.50
51101100450400120100404	MODULO	\$3,967.50
51101100450400120100405	MODULO	\$3,967.50
51101100450400120100406	MODULO	\$3,967.50
51101100450400120100407	MODULO	\$3,967.50
51101100450400120100408	MODULO EJECUTIVO	\$20,603.40
51101100450400120100409	MODULO EJECUTIVO	\$20,603.40
51101100450400120100410	MODULO EJECUTIVO	\$20,603.40

Relación de Bienes Muovibles que Componen el Patrimonio  
Cuenta Pública 2016  
(Pesos)  
Servicios de Salud de Morelos



Código	Descripción del Bien Mueble	Valor en libros
51101100450400122100411	MODULO	\$3,967.50
51101100450400122100412	MODULO	\$3,967.50
51101100450400122100413	MODULO	\$3,967.50
51101100450400122100414	MODULO	\$3,967.50
51101100450400122100415	MODULO	\$3,967.50
51101100450400122100416	MODULO	\$3,967.50
51101100450400122100417	MODULO	\$3,967.50
51101100450400122100418	MODULO	\$3,967.50
51101100450400122100419	MODULO	\$3,967.50
51101100450400122100421	MODULO	\$3,967.50
51101100450400122100422	MODULO	\$3,967.50
51101100450400122100423	MODULO	\$3,967.50
51101100450400122100424	MODULO	\$3,967.50
51101100450400122100426	MODULO	\$4,452.80
51101100450400122100427	MODULO SECRETARIAL	\$4,452.80
51101100450400122100438	MODULO SECRETARIAL	\$6,034.32
51101100450400122100441	ESCRITORIO EJECUTIVO	\$6,463.47
51101100450400122100442	ESCRITORIO SECRETARIAL	\$6,463.47
51101100450400122100443	ESCRITORIO SECRETARIAL	\$6,463.47
51101100450400122100444	ESCRITORIO SECRETARIAL	\$6,463.47
51101100450400122100445	ESCRITORIO SECRETARIAL	\$6,463.47
51101100450400122100446	ESCRITORIO SECRETARIAL	\$6,463.47
51101100450400122100447	ESCRITORIO SECRETARIAL	\$6,463.47
51101100450400122100448	ESCRITORIO SECRETARIAL	\$6,463.47
51101100450400122100452	ESCRITORIO EJECUTIVO	\$2,195.71
51101100450400122100453	ESCRITORIO	\$4,850.00
51101100450400122100454	ESCRITORIO SECRETARIAL	\$5,200.00
51101100450400122100455	ESCRITORIO SECRETARIAL	\$6,960.00
51101100450400122100456	ESCRITORIO SECRETARIAL	\$5,220.00
51101100450400122100457	ESCRITORIO SECRETARIAL	\$5,220.00
51101100450400122100458	ESCRITORIO SECRETARIAL	\$5,220.00
51101100450400122100459	ESCRITORIO SECRETARIAL	\$5,220.00
51101100450400122100460	ESCRITORIO SECRETARIAL	\$5,220.00
51101100450400122100461	ESCRITORIO SECRETARIAL	\$5,220.00
51101100450400122100462	ESCRITORIO SECRETARIAL	\$5,220.00
51101100450400122100463	ESCRITORIO SECRETARIAL	\$6,960.00
51101100450400122100464	ESCRITORIO SECRETARIAL	\$5,220.00
51101100450400122100465	ESCRITORIO EJECUTIVO	\$9,860.00
51101100450400122100466	ESCRITORIO SECRETARIAL	\$5,520.00
51101100450400122100467	ESCRITORIO EJECUTIVO	\$9,860.00
51101100450400122100468	ESCRITORIO EJECUTIVO	\$9,860.00
51101100450400122100469	ESCRITORIO EJECUTIVO	\$9,860.00
51101100450400122100470	ESCRITORIO EJECUTIVO	\$6,364.00
51101100450400122100471	ESCRITORIO DE MADERA	\$2,875.64
51101100450400122100472	ESCRITORIO DE MADERA	\$2,875.64
51101100450400122100473	ESCRITORIO DE MADERA	\$2,875.64
51101100450400122100474	ESCRITORIO DE MADERA	\$2,875.64
51101100450400122100475	ESCRITORIO DE MADERA	\$2,875.64
51101100450400122100477	ESCRITORIO	\$3,224.80
51101100450400122100478	ESCRITORIO	\$3,224.80
51101100450400122100479	ESCRITORIO SECRETARIAL	\$3,224.80
51101100450400122100480	ESCRITORIO SECRETARIAL	\$3,224.80
51101100450400122100486	ESCRITORIO TIPO BALA	\$7,424.00
51101100450400122100487	ESCRITORIO	\$5,573.00
51101100450400122100488	ESCRITORIO	\$5,573.00
51101100450400122100489	ESCRITORIO	\$5,573.00
51101100450400122100490	ESCRITORIO	\$5,573.00
51101100450400122100491	ESCRITORIO	\$5,573.00
51101100450400122100492	ESCRITORIO	\$6,838.93
51101100450400122100493	ESCRITORIO SECRETARIAL	\$5,573.00
51101100450400122100494	ESCRITORIO SECRETARIAL	\$5,573.00
51101100450400122100495	ESCRITORIO SECRETARIAL	\$5,573.00
51101100450400122100496	ESCRITORIO SECRETARIAL	\$5,573.00
51101100450400122100497	ESCRITORIO SECRETARIAL	\$5,573.00
51101100450400122100498	ESCRITORIO SECRETARIAL	\$5,573.00
51101100450400122100499	ESCRITORIO SECRETARIAL	\$5,573.00
51101100450400122100503	ESCRITORIO EJECUTIVO	\$5,606.28
51101100450400122100504	ESCRITORIO DE MADERA	\$5,606.28
51101100450400122100505	ESCRITORIO DE MADERA	\$3,448.00
51101100450400122100506	ESCRITORIO DE MADERA	\$3,448.00
51101100450400122100507	ESCRITORIO DE MADERA	\$4,466.00

Relación de Bienes Muebles que Componen el Patrimonio  
Cuenta Pública 2016  
(Pesos)  
Servicios de Salud de Morelos



Código	Descripción del Bien Mueble	Valor en libros
51101100450400122100508	ESCRITORIO DE MADERA	\$3,300.00
51101100450400122100509	ESCRITORIO DE MADERA	\$3,300.00
51101100450400122100510	ESCRITORIO DE MADERA	\$3,150.00
51101100450400122100511	ESCRITORIO DE MADERA	\$3,150.00
51101100450400122100512	ESCRITORIO DE MADERA	\$3,150.00
51101100450400122100513	ESCRITORIO DE MADERA	\$3,150.00
51101100450400122100514	ESCRITORIO DE MADERA	\$3,150.00
51101100450400122100519	ESCRITORIO EJECUTIVO	\$4,252.56
51101100450400122100526	ESCRITORIO	\$2,800.00
51101100450400124100221	ESCRITORIO METALICO	\$2,711.70
51101100450400124100222	ESCRITORIO	\$4,025.00
51101100450400124100402	ESCRITORIO	\$3,341.80
51101100450400124100408	ESCRITORIO EN FORMA DE BALA	\$3,967.50
51101100450400124100409	ESCRITORIO SECRETARIAL	\$3,967.50
51101100450400124100410	ESCRITORIO METALICO	\$3,118.45
51101100450400124100412	ESCRITORIO METALICO	\$2,711.70
51101100450400124100413	ESCRITORIO	\$2,711.70
51101100450400124100414	ESCRITORIO	\$2,711.70
51101100450400124100415	ESCRITORIO	\$2,711.70
51101100450400124100416	ESCRITORIO	\$2,711.70
51101100450400124100418	ESCRITORIO	\$3,422.00
51101100450400124100419	ESCRITORIO	\$3,422.00
51101100450400124100420	ESCRITORIO	\$2,711.70
51101100450400124100423	ESCRITORIO	\$4,830.00
51101100450400124100424	ESCRITORIO	\$4,830.00
51101100450400124100426	ESCRITORIO	\$5,278.50
51101100450400124100427	ESCRITORIO	\$4,830.00
51101100450400124100430	ESCRITORIO SECRETARIAL	\$2,769.20
51101100450400124100436	ESCRITORIO METALICO	\$4,060.00
51101100450400124100438	ESCRITORIO SECRETARIAL	\$4,060.00
51101100450400124100439	ESCRITORIO SECRETARIAL	\$4,060.00
51101100450400124100440	ESCRITORIO SECRETARIAL	\$4,060.00
51101100450400124100441	ESCRITORIO SECRETARIAL	\$4,060.00
51101100450400124100443	ESCRITORIO SECRETARIAL	\$3,625.00
51101100450400124100444	ESCRITORIO SECRETARIAL	\$3,625.00
51101100450400124100448	ESCRITORIO SECRETARIAL	\$4,982.95
51101100450400126100020	TARIA CON GABINETE	\$4,982.95
51101100450400126100021	GABINETE UNIVERSAL	\$4,025.00
51101100450400126100051	GABINETE UNIVERSAL	\$3,767.80
51101100450400126100052	GABINETE UNIVERSAL	\$2,946.30
51101100450400126100053	GABINETE UNIVERSAL	\$3,069.36
51101100450400126100054	GABINETE UNIVERSAL	\$5,135.90
51101100450400126100055	GABINETE UNIVERSAL	\$3,283.96
51101100450400126100056	GABINETE UNIVERSAL	\$3,283.96
51101100450400126100057	GABINETE UNIVERSAL	\$3,286.96
51101100450400126100058	GABINETE UNIVERSAL	\$3,286.96
51101100450400126100059	GABINETE UNIVERSAL	\$3,286.96
51101100450400126100060	GABINETE UNIVERSAL	\$3,286.96
51101100450400126100061	GABINETE UNIVERSAL	\$4,448.60
51101100450400126100062	GABINETE UNIVERSAL	\$4,448.60
51101100450400126100063	GABINETE UNIVERSAL	\$4,047.47
51101100450400126100064	GABINETE UNIVERSAL	\$4,047.47
51101100450400126100065	GABINETE UNIVERSAL	\$7,333.52
51101100450400126100066	GABINETE UNIVERSAL	\$2,849.00
51101100450400126100067	GABINETE UNIVERSAL	\$3,778.84
51101100450400126100068	GABINETE UNIVERSAL	\$3,778.84
51101100450400126100069	GABINETE UNIVERSAL	\$3,778.84
51101100450400126100070	GABINETE UNIVERSAL	\$3,282.80
51101100450400126100071	GABINETE UNIVERSAL	\$3,282.80
51101100450400126100075	GABINETE UNIVERSAL	\$3,712.00
51101100450400126100076	GABINETE UNIVERSAL	\$3,712.00
51101100450400126100077	GABINETE UNIVERSAL	\$3,778.84
51101100450400126100078	GABINETE UNIVERSAL	\$3,778.84
51101100450400126100079	GABINETE UNIVERSAL	\$3,355.88
51101100450400126100080	GABINETE UNIVERSAL	\$3,355.88
51101100450400126100081	GABINETE UNIVERSAL	\$5,440.00
51101100450400126100087	GABINETE UNIVERSAL	\$3,944.00
51101100450400126100088	GABINETE UNIVERSAL	\$3,944.00
51101100450400126100089	GABINETE UNIVERSAL	\$3,069.36
51101100450400126100090	GABINETE UNIVERSAL	\$3,069.36
51101100450400126100095	GABINETE UNIVERSAL	\$8,700.00
51101100450400126100096	GABINETE UNIVERSAL	\$8,700.00
51101100450400126100099	GABINETE UNIVERSAL	\$24,421.05



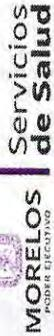
**Servicios de Salud**

Relación de Bienes Muebles que Componen el Patrimonio  
Cuenta Pública 2016  
(Pesos)  
Servicios de Salud de Morelos



Código	Descripción del Bien Mueble	Valor en libros
51101100450400146100105	GABINETE	\$3,852.50
51101100450400148100174	MESA RECTA	\$8,140.33
51101100450400189100112	MUEBLE MOSTRADOR	\$6,095.00
51101100450400168100013	MUEBLE	\$3,480.00
51101100450400168100014	GABINETE	\$27,840.00
51101100450400170100052	LIBRERO	\$3,680.00
51101100450400170100071	LIBRERO DE PISO	\$8,703.20
51101100450400170100072	LIBRERO	\$4,958.80
51101100450400170100075	LIBRERO	\$8,189.50
51101100450400170100083	LIBRERO	\$9,200.00
51101100450400170100084	LIBRERO	\$3,200.00
51101100450400170100085	LIBRERO	\$5,178.45
51101100450400170100093	LIBRERO DE PISO	\$3,200.00
51101100450400170100094	LIBRERO DE PISO	\$9,735.20
51101100450400170100095	LIBRERO	\$8,444.80
51101100450400170100097	LIBRERO	\$5,196.80
51101100450400170100101	LIBRERO DE PISO	\$5,196.80
51101100450400170100102	LIBRERO DE PISO	\$5,196.80
51101100450400170100103	LIBRERO DE PISO	\$5,196.80
51101100450400170100105	LIBRERO	\$3,680.00
51101100450400170100106	LIBRERO	\$3,680.00
51101100450400170100107	LIBRERO	\$3,970.68
51101100450400170100112	LIBRERO	\$5,132.00
51101100450400170100114	LIBRERO	\$3,132.00
51101100450400170100115	LIBRERO	\$3,944.00
51101100450400170100116	LIBRERO	\$3,680.00
51101100450400170100117	LIBRERO	\$3,680.00
51101100450400170100119	LIBRERO	\$5,011.20
51101100450400170100121	LIBRERO	\$3,970.68
51101100450400170100125	LIBRERO	\$4,837.20
51101100450400170100126	LIBRERO	\$4,837.20
51101100450400170100137	LIBRERO	\$7,333.52
51101100450400170100138	LIBRERO DE MADERA	\$7,333.52
51101100450400170100139	LIBRERO DE MADERA	\$4,036.80
51101100450400170100163	LIBRERO DE PARED	\$4,446.28
51101100450400170100164	LIBRERO DE PARED	\$4,446.28
51101100450400170100165	LIBRERO DE PISO	\$6,960.00
51101100450400170100166	LIBRERO DE PISO	\$5,800.00
51101100450400174100109	LOOKER	\$5,079.55
51101100450400230100261	MESA REDONDA	\$4,358.50
51101100450400230100279	MESA PARA IMPRESORA	\$3,016.00
51101100450400230100280	MESA PARA IMPRESORA	\$3,016.00
51101100450400230100281	MESA PARA IMPRESORA	\$3,016.00
51101100450400230100282	MESA PARA COMPUTADORA	\$2,829.41
51101100450400230100186	MESA PARA JUNTAS	\$4,825.60
51101100450400242100009	MESA PARA JUNTAS	\$5,311.52
51101100450400242100010	MESA PARA JUNTAS	\$4,950.88
51101100450400242100011	MESA DE MADERA	\$7,849.90
51101100450400242100053	MESA COVALADA	\$3,900.80
51101100450400244100009	MESA PARA JUNTAS	\$6,290.50
51101100450400244100011	MESA	\$3,180.72
51101100450400248100012	MESA DE TRABAJO	\$11,426.00
51101100450400248100128	MESA DE TRABAJO	\$3,591.36
51101100450400248100129	MESA DE TRABAJO	\$3,591.36
51101100450400248100130	MESA DE TRABAJO	\$3,591.36
51101100450400248100131	MESA DE TRABAJO	\$3,591.36
51101100450400248100132	MESA DE TRABAJO	\$3,591.36
51101100450400248100134	MESA DE TRABAJO	\$8,000.00
51101100450400248100135	MESA DE TRABAJO	\$8,000.00
51101100450400248100162	MESA DE LABORATORIO EN L	\$235,578.11
51101100450400248100163	MESA EN L CONTARIA	\$462,245.10
51101100450400248100164	MESA CON TARIA	\$117,769.59
51101100450400248100165	MESA CON TARIA	\$198,926.81
51101100450400248100166	MESA ESTRUCTURAL	\$258,177.02
51101100450400248100167	MESA A MURO ALTA	\$24,421.05
51101100450400248100168	MODULO DE CUBIERTA DE ACERO	\$24,421.05
51101100450400248100169	MODULO DE CUBIERTA DE RESINA	\$24,421.05
51101100450400248100170	MODULO DE CUBIERTA DE ACERO	\$24,421.05
51101100450400248100171	MODULO CON TARIA	\$24,421.05
51101100450400248100172	MODULO EN L	\$24,421.05

Relación de Bienes Muebles que Componen el Patrimonio  
Cuenta Pública 2016  
(Pesos)  
Servicios de Salud de Morelos



Código	Descripción del Bien Mueble	Valor en libros
51101100450400248100173	MESA RECTA	\$8,140.33
51101100450400248100174	MODULO RECTO	\$24,421.05
51101100450400248100175	MODULO RECTO	\$24,421.05
51101100450400248100177	MODULO RECTO	\$24,421.05
51101100450400248100178	MODULO RECTO	\$24,421.05
51101100450400248100179	MODULO EN C	\$24,421.05
51101100450400248100180	MODULO EN C	\$24,421.05
51101100450400248100181	MODULO EN L	\$24,421.05
51101100450400248100182	MESA EN ISLA	\$24,421.05
51101100450400248100183	MODULO EN L	\$24,421.05
51101100450400248100184	MESA RECTA	\$12,210.52
51101100450400248100185	MESA RECTA	\$12,210.52
51101100450400248100186	MODULO RECTO	\$24,421.05
51101100450400248100187	MESA A MURO EN L	\$24,421.05
51101100450400248100188	MODULO RECTO	\$24,421.05
51101100450400248100189	MODULO RECTO	\$24,421.05
51101100450400248100190	MODULO EN L	\$24,421.05
51101100450400248100191	MESA A MURO	\$24,421.05
51101100450400248100192	MESA A MURO	\$24,421.05
51101100450400248100193	MODULO RECTO	\$24,421.05
51101100450400248100194	MODULO RECTO	\$24,421.05
51101100450400248100195	MODULO EN L	\$24,421.05
51101100450400248100196	MODULO RECTO	\$24,421.05
51101100450400248100197	MODULO RECTO	\$24,421.05
51101100450400248100198	MODULO RECTO	\$24,421.05
51101100450400248100199	MODULO RECTO	\$24,421.05
51101100450400248100200	MODULO RECTO	\$24,421.05
51101100450400248100201	MODULO RECTO	\$24,421.05
51101100450400248100202	MODULO RECTO	\$24,421.05
51101100450400248100203	MODULO RECTO	\$24,421.05
51101100450400248100204	MESA EN LA MURO ALTA	\$24,421.05
51101100450400248100205	MODULO RECTO	\$24,421.05
51101100450400248100206	MODULO RECTO	\$24,421.05
51101100450400248100207	MODULO RECTO	\$24,421.05
51101100450400248100208	MODULO RECTO	\$24,421.05
51101100450400250100022	MESA DE TRABAJO	\$4,324.00
51101100450400250100029	MESA OVAL	\$8,738.66
51101100450400252100045	MESA DE TRABAJO	\$11,324.40
51101100450400252100050	MESA DE TRABAJO	\$3,760.00
51101100450400252100051	MESA DE TRABAJO	\$4,324.00
51101100450400252100054	MESA DE TRABAJO	\$11,327.50
51101100450400252100055	MESA DE TRABAJO	\$12,389.41
51101100450400252100056	MESA DE TRABAJO	\$19,741.25
51101100450400252100057	MESA DE TRABAJO	\$19,741.25
51101100450400252100058	MESA DE TRABAJO	\$19,741.25
51101100450400252100059	MESA DE TRABAJO	\$19,741.25
51101100450400252100061	MESA DE TRABAJO	\$11,500.00
51101100450400252100062	MESA DE TRABAJO	\$11,500.00
51101100450400252100063	MESA DE TRABAJO	\$11,500.00
51101100450400252100064	MESA DE TRABAJO	\$11,500.00
51101100450400252100065	MESA DE TRABAJO	\$11,500.00
51101100450400252100066	MESA DE TRABAJO	\$11,500.00
51101100450400252100069	SILLA EJECUTIVA	\$3,967.50
51101100450400314101997	SILLA EJECUTIVA	\$3,967.50
51101100450400314102009	SILLA EJECUTIVA	\$3,967.50
51101100450400314102041	SILLA ALTA	\$2,992.22
51101100450400314102043	SILLA ALTA	\$2,992.22
51101100450400314102044	SILLA ALTA	\$2,992.22
51101100450400314102045	SILLA ALTA	\$2,992.22
51101100450400314102046	SILLA ALTA	\$2,992.22
51101100450400314102047	SILLA ALTA	\$2,992.22
51101100450400314102048	SILLA ALTA	\$2,992.22







**Servicios de Salud**

Relación de Bienes Muebles que Componen el Patrimonio  
Cuenta Pública 2016  
(Pesos)  
Servicios de Salud de Morelos



Código	Descripción del Bien Mueble	Valor en libros
51501100118000034100626	IPAD	\$15,665.80
51501100118000034100027	IPAD	\$15,665.80
51501100118000034100628	IPAD	\$15,665.80
51501100118000034100475	IMPRESORA	\$8,049.24
51501100118000034100489	IMPRESORA	\$7,876.40
51501100118000034100588	IMPRESORA	\$10,694.92
51501100118000034100589	IMPRESORA	\$10,694.92
51501100118000034100590	IMPRESORA	\$10,441.10
51501100118000034100594	IMPRESORA	\$13,589.40
51501100118000034100595	IMPRESORA	\$10,724.20
51501100118000034100596	IMPRESORA	\$10,724.20
51501100118000034100598	IMPRESORA	\$13,721.08
51501100118000034100599	IMPRESORA	\$6,336.50
51501100118000034100600	IMPRESORA	\$8,172.38
51501100118000034100601	IMPRESORA	\$4,837.22
51501100118000034100602	IMPRESORA	\$10,724.20
51501100118000034100603	IMPRESORA	\$10,724.20
51501100118000034100604	IMPRESORA	\$10,441.00
51501100118000034100605	IMPRESORA	\$9,854.20
51501100118000034100610	IMPRESORA	\$10,724.20
51501100118000034100611	IMPRESORA	\$10,724.20
51501100118000034100612	IMPRESORA	\$10,724.20
51501100118000034100613	IMPRESORA	\$7,911.20
51501100118000034100614	IMPRESORA	\$4,901.29
51501100118000034100615	IMPRESORA	\$5,510.00
51501100118000034100616	IMPRESORA	\$8,094.31
51501100118000034100617	IMPRESORA	\$5,510.00
51501100118000034100618	IMPRESORA	\$10,724.20
51501100118000034100619	IMPRESORA	\$10,724.20
51501100118000034100622	IMPRESORA	\$4,901.29
51501100118000034100625	IMPRESORA	\$13,589.40
51501100118000034100628	IMPRESORA	\$10,724.20
51501100118000034100629	IMPRESORA	\$10,724.20
51501100118000034100630	IMPRESORA	\$7,820.00
51501100118000034100631	IMPRESORA	\$10,694.00
51501100118000034100632	IMPRESORA	\$8,093.19
51501100118000034100633	IMPRESORA	\$3,749.00
51501100118000034100635	IMPRESORA	\$8,038.80
51501100118000034100636	IMPRESORA	\$15,022.00
51501100118000034100637	IMPRESORA	\$8,038.80
51501100118000034100638	IMPRESORA	\$8,038.80
51501100118000034100639	IMPRESORA	\$7,714.00
51501100118000034100640	IMPRESORA	\$8,038.80
51501100118000034100643	IMPRESORA	\$8,038.80
51501100118000034100644	IMPRESORA	\$8,038.80
51501100118000034100645	IMPRESORA	\$8,038.80
51501100118000034100648	IMPRESORA	\$10,050.08
51501100118000034100649	IMPRESORA	\$10,050.08
51501100118000034100650	IMPRESORA	\$10,050.08
51501100118000034100651	IMPRESORA	\$5,995.00
51501100118000034100652	IMPRESORA	\$10,388.00
51501100118000034100653	IMPRESORA	\$10,388.00
51501100118000034100654	IMPRESORA	\$5,995.00
51501100118000034100655	IMPRESORA	\$10,388.00
51501100118000034100656	IMPRESORA	\$4,918.55
51501100118000034100658	IMPRESORA	\$13,746.00
51501100118000034100660	IMPRESORA	\$13,746.00
51501100118000034100661	IMPRESORA	\$10,724.20
51501100118000034100663	IMPRESORA	\$8,236.00
51501100118000034100664	IMPRESORA	\$8,236.00
51501100118000034100665	IMPRESORA	\$10,440.00
51501100118000034100666	IMPRESORA	\$10,408.94
51501100118000034100667	IMPRESORA	\$10,357.87
51501100118000034100672	IMPRESORA	\$8,352.00
51501100118000034100674	IMPRESORA	\$12,000.20
51501100118000034100675	IMPRESORA	\$12,000.20
51501100118000034100676	IMPRESORA	\$13,747.16
51501100118000034100677	IMPRESORA	\$8,750.00
51501100118000034100678	IMPRESORA	\$15,196.00
51501100118000034100679	IMPRESORA	\$7,107.32



Relación de Bienes Muebles que Componen el Patrimonio  
Cuenta Pública 2016  
(Pesos)  
Servicios de Salud de Morelos



Código	Descripción del Bien Mueble	Valor en libros
51501100180000156100038	SERVERIDOR	\$88,518.54
51501100180000156100039	SERVERIDOR	\$14,924.56
51501100180000190100045	FIREWALL	\$531,186.36
51501100180000190100046	SWITCH	\$34,453.72
51501100180000190100047	SWITCH	\$13,222.84
51501100180000190100051	SWITCH	\$15,875.44
51501100180000190100062	SWITCH	\$58,518.60
51501100180000190100063	SWITCH	\$58,518.60
51501100180000190100064	SWITCH	\$58,518.60
51501100180000190100065	SWITCH	\$58,518.60
51501100180000190100066	SWITCH	\$58,518.60
51501100180000196100048	MULTIFUNCIONAL	\$14,320.00
51501100180000196100049	MULTIFUNCIONAL	\$12,551.32
51501100180000196100050	MULTIFUNCIONAL	\$15,950.00
51501100180000196100051	MULTIFUNCIONAL	\$4,947.40
51501100180000196100053	MULTIFUNCIONAL	\$10,135.00
51501100180000196100054	MULTIFUNCIONAL	\$13,005.80
51501100180000196100055	MULTIFUNCIONAL	\$10,456.58
51501100180000196100057	MULTIFUNCIONAL	\$17,317.88
51501100180000196100058	MULTIFUNCIONAL	\$12,959.52
51501100180000196100059	MULTIFUNCIONAL	\$13,005.80
51501100180000196100060	MULTIFUNCIONAL	\$19,546.00
51501100180000196100063	MULTIFUNCIONAL	\$9,164.00
51501100180000196100064	MULTIFUNCIONAL	\$8,642.00
51501100180000196100066	MULTIFUNCIONAL	\$10,398.24
51501100180000196100068	MULTIFUNCIONAL	\$14,302.17
51501100180000196100069	MULTIFUNCIONAL	\$12,959.52
51501100180000196100074	MULTIFUNCIONAL	\$25,935.11
51501100180000196100075	MULTIFUNCIONAL	\$29,928.00
51501100180000196100076	MULTIFUNCIONAL	\$25,935.11
51501100180000196100077	MULTIFUNCIONAL	\$12,992.00
51501100180000196100078	MULTIFUNCIONAL	\$12,992.00
51501100180000196100079	MULTIFUNCIONAL	\$12,464.20
51501100180000196100080	MULTIFUNCIONAL	\$10,728.84
51501100180000196100081	MULTIFUNCIONAL	\$17,317.88
51901100150200364100031	TELEVISION	\$6,303.15
51901100150200364100034	TELEVISION	\$2,970.00
51901100150200364100035	TELEVISION	\$4,655.06
51901100150200364100046	TELEVISION	\$9,900.00
51901100150200364100049	TELEVISION	\$6,500.00
51901100150200364100051	TELEVISION	\$3,423.16
51901100150200364100052	TELEVISION	\$11,402.80
51901100150200364100060	TELEVISION	\$8,352.00
51901100150200364100061	TELEVISION	\$3,423.16
51901100150200364100062	TELEVISION	\$8,224.04
51901100150200364100064	PANTALLA TV	\$31,740.80
51901100150200364100065	TELEVISION	\$6,695.52
51901100150200364100066	TELEVISION	\$6,695.52
51901100150200364100068	TELEVISION	\$6,695.52
51901100150200364100069	PANTALLA	\$12,864.40
51901100150200364100070	PANTALLA	\$12,864.40
51901100150200364100071	PANTALLA	\$12,864.40
51901100150200364100072	VIDEOCAMARA	\$7,894.50
51901100150200364100073	PODADORA	\$4,289.68
51901100210000052100002	EXTINGUIDOR	\$8,796.28
51901100210000072100128	EXTINGUIDOR	\$2,744.56
51901100210000072100158	EXTINGUIDOR	\$3,474.20
51901100360000012100003	CONGELADOR	\$10,724.90
51901100360000012100004	CONGELADOR	\$10,724.90
51901100360000012100005	CONGELADOR	\$10,724.90
51901100360000012100006	CONGELADOR	\$10,724.90
51901100360000012100007	CONGELADOR	\$10,724.90
51901100360000020100006	ULTRACONGELADOR KIT	\$195,000.00
51901100360000020100007	MANIQUI	\$167,718.60
51901100360000020100008	MANIQUI	\$88,662.80
51901100360000020100009	MANIQUI	\$8,932.00
51901100360000020100010	MANIQUI	\$10,556.00
51901100360000020100011	MAQUINA REGISTRADORA	\$3,104.16
51901100360000020100012	MODULO RECEPCION	\$6,095.00
51901100360000020100018	ANAQUEL	\$3,965.94
51901100360000020100019	REFRIGERADOR	\$56,580.00
51901100360000020100020	REFRIGERADOR	\$87,958.44

Relación de Bienes Muebles que Componen el Patrimonio  
Cuenta Pública 2016  
(Pesos)  
Servicios de Salud de Morelos



Código	Descripción del Bien Mueble	Valor en libros
51901100450400002100021	REFRIGERADOR	\$69,088.11
51901100450400002100022	REFRIGERADOR	\$37,485.40
51901100450400002100023	REFRIGERADOR	\$100,899.12
51901100450400002100024	REFRIGERADOR	\$100,899.12
51901100450400002100025	REFRIGERADOR	\$37,378.68
51901100450400002100014	AIRE ACONDICIONADO	\$17,200.00
51901100450400002100030	AIRE ACONDICIONADO	\$11,500.00
51901100450400002100034	AIRE ACONDICIONADO	\$21,360.00
51901100450400002100036	AIRE ACONDICIONADO	\$7,935.00
51901100450400002100037	AIRE ACONDICIONADO	\$21,025.00
51901100450400002100038	AIRE ACONDICIONADO	\$12,565.20
51901100450400002100039	AIRE ACONDICIONADO	\$21,025.00
51901100450400002100040	AIRE ACONDICIONADO	\$21,025.00
51901100450400002100041	AIRE ACONDICIONADO	\$21,025.00
51901100450400002100042	AIRE ACONDICIONADO	\$21,025.00
51901100450400002100043	AIRE ACONDICIONADO	\$21,025.00
51901100450400002100044	AIRE ACONDICIONADO	\$21,025.00
51901100450400002100045	AIRE ACONDICIONADO	\$21,025.00
51901100450400002100046	AIRE ACONDICIONADO	\$11,598.25
51901100450400002100051	AIRE ACONDICIONADO	\$12,420.00
51901100450400002100052	AIRE ACONDICIONADO	\$12,420.00
51901100450400002100053	AIRE ACONDICIONADO	\$12,420.00
51901100450400002100054	AIRE ACONDICIONADO	\$10,811.20
51901100450400002100055	AIRE ACONDICIONADO	\$21,390.00
51901100450400002100056	AIRE ACONDICIONADO	\$10,811.20
51901100450400002100057	AIRE ACONDICIONADO	\$10,811.20
51901100450400002100058	AIRE ACONDICIONADO	\$12,420.00
51901100450400002100059	AIRE ACONDICIONADO	\$8,050.00
51901100450400002100060	AIRE ACONDICIONADO	\$8,050.00
51901100450400002100061	AIRE ACONDICIONADO	\$31,900.00
51901100450400002100062	AIRE ACONDICIONADO	\$9,320.00
51901100450400002100063	AIRE ACONDICIONADO	\$31,900.00
51901100450400002100064	AIRE ACONDICIONADO	\$31,900.00
51901100450400002100065	AIRE ACONDICIONADO	\$31,952.00
51901100450400002100066	AIRE ACONDICIONADO	\$18,792.00
51901100450400002100067	AIRE ACONDICIONADO	\$18,792.00
51901100450400002100068	AIRE ACONDICIONADO	\$15,870.00
51901100450400002100069	AIRE ACONDICIONADO	\$17,967.59
51901100450400002100070	AIRE ACONDICIONADO	\$17,967.59
51901100450400002100071	AIRE ACONDICIONADO	\$36,554.96
51901100450400002100072	AIRE ACONDICIONADO	\$17,200.00
51901100450400002100073	AIRE ACONDICIONADO	\$19,452.00
51901100450400002100074	AIRE ACONDICIONADO	\$19,452.00
51901100450400002100075	AIRE ACONDICIONADO	\$28,000.00
51901100450400002100076	AIRE ACONDICIONADO	\$28,000.00
51901100450400002100077	AIRE ACONDICIONADO	\$28,000.00
51901100450400002100078	AIRE ACONDICIONADO	\$28,000.00
51901100450400002100079	AIRE ACONDICIONADO	\$28,000.00
51901100450400002100080	AIRE ACONDICIONADO	\$28,000.00
51901100450400002100081	AIRE ACONDICIONADO	\$28,000.00
51901100450400002100082	AIRE ACONDICIONADO	\$28,000.00
51901100450400002100083	AIRE ACONDICIONADO	\$28,000.00
51901100450400002100084	AIRE ACONDICIONADO	\$28,000.00
51901100450400002100085	AIRE ACONDICIONADO	\$28,000.00
51901100450400002100086	AIRE ACONDICIONADO	\$28,000.00
51901100450400002100087	AIRE ACONDICIONADO	\$28,000.00
51901100450400002100088	AIRE ACONDICIONADO	\$28,000.00
51901100450400002100089	AIRE ACONDICIONADO	\$28,000.00
51901100450400002100090	AIRE ACONDICIONADO	\$28,000.00
51901100450400002100091	AIRE ACONDICIONADO	\$28,000.00
51901100450400002100092	AIRE ACONDICIONADO	\$28,000.00
51901100450400002100093	AIRE ACONDICIONADO	\$28,000.00
51901100450400002100094	AIRE ACONDICIONADO	\$28,000.00
51901100450400002100095	AIRE ACONDICIONADO	\$28,000.00
51901100450400002100096	AIRE ACONDICIONADO	\$28,000.00
51901100450400002100097	AIRE ACONDICIONADO	\$28,000.00
51901100450400002100098	AIRE ACONDICIONADO	\$28,000.00
51901100450400002100099	AIRE ACONDICIONADO	\$28,000.00
51901100450400002100100	AIRE ACONDICIONADO	\$18,792.00
51901100450400002100101	AIRE ACONDICIONADO	\$18,792.00
51901100450400002100102	AIRE ACONDICIONADO	\$18,792.00
51901100450400002100103	AIRE ACONDICIONADO	\$18,792.00
51901100450400002100104	AIRE ACONDICIONADO	\$24,340.22

Relación de Bienes Muebles que Componen el Patrimonio  
Cuenta Pública 2016  
(Pesos)  
Servicios de Salud de Morelos



Código	Descripción del Bien Mueble	Valor en libros
51901100450400002100105	AIRE ACONDICIONADO	\$24,340.22
51901100450400002100106	AIRE ACONDICIONADO	\$24,340.22
51901100450400002100107	AIRE ACONDICIONADO	\$13,862.00
51901100450400002100108	AIRE ACONDICIONADO	\$13,862.00
51901100450400002100109	AIRE ACONDICIONADO	\$13,862.00
51901100450400002100110	AIRE ACONDICIONADO	\$12,535.00
51901100450400002100111	AIRE ACONDICIONADO	\$19,952.00
51901100450400002100112	AIRE ACONDICIONADO	\$32,480.00
51901100450400002100113	AIRE ACONDICIONADO	\$27,880.00
51901100450400002100114	AIRE ACONDICIONADO	\$9,200.00
51901100450400002100115	AIRE ACONDICIONADO	\$9,200.00
51901100450400002100116	AIRE ACONDICIONADO	\$9,200.00
51901100450400002100117	AIRE ACONDICIONADO	\$19,952.00
51901100450400002100118	AIRE ACONDICIONADO	\$32,480.00
51901100450400002100119	AIRE ACONDICIONADO	\$32,480.00
51901100450400002100120	AIRE ACONDICIONADO	\$32,480.00
51901100450400002100121	AIRE ACONDICIONADO	\$10,672.00
51901100450400002100124	AIRE ACONDICIONADO	\$18,792.00
51901100450400002100125	AIRE ACONDICIONADO	\$11,950.00
51901100450400002100126	AIRE ACONDICIONADO	\$32,480.00
51901100450400002100127	AIRE ACONDICIONADO	\$32,480.00
51901100450400002100128	AIRE ACONDICIONADO	\$32,480.00
51901100450400002100129	AIRE ACONDICIONADO	\$32,480.00
51901100450400002100131	AIRE ACONDICIONADO	\$13,800.00
51901100450400002100132	AIRE ACONDICIONADO	\$13,800.00
51901100450400002100133	AIRE ACONDICIONADO	\$24,340.22
51901100450400002100134	AIRE ACONDICIONADO	\$13,800.00
51901100450400002100136	AIRE ACONDICIONADO	\$24,340.22
51901100450400002100137	AIRE ACONDICIONADO	\$24,340.22
51901100450400002100138	AIRE ACONDICIONADO	\$24,340.22
51901100450400002100139	AIRE ACONDICIONADO	\$11,020.00
51901100450400002100140	AIRE ACONDICIONADO	\$24,340.22
51901100450400002100141	AIRE ACONDICIONADO	\$24,340.22
51901100450400002100142	AIRE ACONDICIONADO	\$11,136.00
51901100450400002100144	AIRE ACONDICIONADO	\$24,340.22
51901100450400002100145	AIRE ACONDICIONADO	\$24,340.22
51901100450400002100148	AIRE ACONDICIONADO	\$11,020.00
51901100450400002100149	AIRE ACONDICIONADO	\$13,920.00
51901100450400002100150	AIRE ACONDICIONADO	\$12,760.00
51901100450400002100151	AIRE ACONDICIONADO	\$11,020.00
51901100450400002100152	AIRE ACONDICIONADO	\$31,404.00
51901100450400002100153	AIRE ACONDICIONADO	\$31,404.00
51901100450400002100155	AIRE ACONDICIONADO	\$18,000.00
51901100450400002100156	AIRE ACONDICIONADO	\$18,000.00
51901100450400002100161	AIRE ACONDICIONADO	\$18,000.00
51901100450400002100162	AIRE ACONDICIONADO	\$18,000.00
51901100450400002100164	AIRE ACONDICIONADO	\$32,480.00
51901100450400002100165	AIRE ACONDICIONADO	\$32,480.00
51901100450400002100166	AIRE ACONDICIONADO	\$32,480.00
51901100450400002100167	AIRE ACONDICIONADO	\$32,480.00
51901100450400002100168	AIRE ACONDICIONADO	\$32,480.00
51901100450400002100169	AIRE ACONDICIONADO	\$32,480.00
51901100450400002100170	AIRE ACONDICIONADO	\$32,480.00
51901100450400002100171	AIRE ACONDICIONADO	\$32,480.00
51901100450400002100172	AIRE ACONDICIONADO	\$32,480.00
51901100450400002100173	AIRE ACONDICIONADO	\$32,480.00
51901100450400002100174	AIRE ACONDICIONADO	\$32,480.00
51901100450400002100175	AIRE ACONDICIONADO	\$32,480.00
51901100450400002100176	AIRE ACONDICIONADO	\$19,952.00
51901100450400002100177	AIRE ACONDICIONADO	\$32,480.00
51901100450400002100178	AIRE ACONDICIONADO	\$32,480.00
51901100450400002100179	AIRE ACONDICIONADO	\$32,480.00
51901100450400002100180	AIRE ACONDICIONADO	\$9,200.00
51901100450400002100181	AIRE ACONDICIONADO	\$32,480.00
51901100450400002100182	AIRE ACONDICIONADO	\$31,404.00
51901100450400002100183	AIRE ACONDICIONADO	\$31,404.00
51901100450400002100184	AIRE ACONDICIONADO	\$31,404.00
51901100450400002100185	AIRE ACONDICIONADO	\$31,404.00
51901100450400002100186	AIRE ACONDICIONADO	\$31,404.00
51901100450400002100187	AIRE ACONDICIONADO	\$31,404.00



Código	Descripción del Bien Mueble	Valor en libros
5190110045060006100023	MINI MAMPARA	\$3,045.71
5190110045060006100024	MINI MAMPARA	\$3,045.71
5190110045060006100015	GABINETE ALTO	\$56,624.91
5190110045060006100016	GABINETE ALTO	\$56,624.91
5190110045060006100017	GABINETE ALTO	\$99,959.08
5190110045060006100018	GABINETE ALTO	\$56,855.32
5190110045060006100019	GABINETE ALTO	\$56,855.32
5190110045060006100020	GABINETE ALTO	\$99,959.08
5190110045060006100021	GABINETE ALTO	\$710,434.81
5190110045060006100022	GABINETE ALTO	\$103,069.29
5190110045060006100023	GABINETE ALTO	\$70,934.79
5190110045060006100024	GABINETE ALTO	\$76,488.89
5190110045060006100025	GABINETE ALTO	\$52,509.13
5190110045060006100026	GABINETE ALTO	\$53,062.46
5190110045060006100027	GABINETE ALTO	\$43,833.18
5190110045060006100028	GABINETE ALTO	\$43,833.18
5190110045060006100029	GABINETE ALTO	\$29,979.89
5190110045060006100030	GABINETE ALTO	\$29,979.89
5190110045060006100031	GABINETE ALTO	\$57,233.05
5190110045060006100032	GABINETE ALTO	\$57,233.05
5190110045060006100033	GABINETE ALTO	\$57,772.29
5190110045060006100034	GABINETE ALTO	\$57,772.29
5190110045060006100035	GABINETE ALTO	\$81,008.01
5190110045060006100036	CAETERA	\$6,406.68
5190110045060006100037	CALENTADOR	\$3,145.25
5190110045060006100038	CAMPANA EXTRACTORA	\$144,212.01
5190110045060006100039	CAMPANA EXTRACTORA	\$135,520.00
5190110045060006100040	CAMPANA EXTRACTORA	\$317,595.96
5190110045060006100041	CAMPANA EXTRACTORA	\$83,985.16
5190110045060006100042	CAMPANA EXTRACTORA	\$144,212.01
5190110045060006100043	COMODA	\$3,712.00
5190110045060006100044	CONGELADOR	\$71,600.00
5190110045060006100045	CONGELADOR VERTICAL	\$89,505.60
5190110045060006100046	CONGELADOR	\$449,452.92
5190110045060006100047	GABINETE ALTO	\$91,451.65
5190110045060006100048	GABINETE ALTO	\$91,451.65
5190110045060006100049	GABINETE ALTO	\$91,359.78
5190110045060006100050	GABINETE ALTO	\$91,359.78
5190110045060006100051	GABINETE ALTO	\$170,043.40
5190110045060006100052	GABINETE ALTO	\$92,386.57
5190110045060006100053	GABINETE ALTO	\$86,076.06
5190110045060006100054	REFRIGERADOR	\$7,971.80
5190110045060006100055	REFRIGERADOR	\$4,253.85
5190110045060006100056	FRIGOBAR	\$4,554.00
5190110045060006100057	FRIGOBAR	\$4,554.00
5190110045060006100058	FRIGOBAR	\$4,554.00
5190110045060006100059	REFRIGERADOR	\$3,598.35
5190110045060006100060	REFRIGERADOR	\$4,013.92
5190110045060006100061	CONGELADOR	\$237,775.06
5190110045060006100062	REFRIGERADOR	\$6,543.50
5190110045060006100063	FRIGOBAR	\$4,895.20
5190110045060006100064	FRIGOBAR	\$5,833.64
5190110045060006100065	REFRIGERADOR	\$16,663.03
5190110045060006100066	FRIGOBAR	\$5,384.72
5190110045060006100067	REFRIGERADOR	\$12,600.50
5190110045060006100068	FRIGOBAR	\$6,366.40
5190110045060006100069	FRIGOBAR	\$3,500.00
5190110045060006100070	REFRIGERADOR	\$19,604.00
5190110045060006100071	FRIGOBAR	\$5,066.30
5190110045060006100072	FRIGOBAR	\$5,066.30
5190110045060006100073	FRIGOBAR	\$5,970.00
5190110045060006100074	TANQUE ESTACIONARIO	\$4,830.00
5190110045060006100075	VITRINA METALICA	\$14,310.17
5190110045060006100076	VITRINA METALICA	\$14,310.17
5190110045060006100077	VITRINA	\$41,300.60
5190110045060006100078	VITRINA	\$29,488.81
5190110045060006100079	VITRINA	\$12,544.45
5190110045060006100080	VITRINA	\$12,544.45
5190110045060006100081	VITRINA A PISO	\$76,303.24
5190110045060006100082	BASCULA DE COMPOSICION CORPORAL	\$3,371.80

Código	Descripción del Bien Mueble	Valor en libros
51901.1001456000316100002	BASCUILA	\$5,709.52
51901.100145600034100002	COCINA INTEGRAL	\$23,529.00
52101.10011502000174100012	GRABADORA	\$2,929.00
52101.10011502000332100013	MONITOR MEDICO	\$6,823.12
52101.10011502000332100014	MONITOR MEDICO	\$6,823.12
52101.10011502000332100015	MONITOR MEDICO	\$6,823.12
52101.10011502000428100024	PANTALLA	\$23,180.61
52101.10011502000428100025	PANTALLA PARA PROYECCION	\$4,309.40
52101.10011502000428100026	PANTALLA PARA PROYECCION	\$2,800.24
52201.100170000170100001	BODEGA DE ALMACENAMIENTO	\$24,071.16
52301.1001150200082100065	CAMARA DIGITAL	\$5,577.89
52301.1001150200082100066	CAMARA FOTOGRAFICA	\$8,449.26
52301.1001150200082100067	CAMARA FOTOGRAFICA	\$8,449.26
52301.1001150200082100068	CAMARA FOTOGRAFICA	\$3,864.00
52301.1001150200082100069	CAMARA DIGITAL	\$3,499.99
52301.1001150200082100070	CAMARA FOTOGRAFICA	\$2,997.44
52301.1001150200082100071	DUPLICADOR	\$48,720.00
52301.1001150200082100072	CAMARA FOTOGRAFICA	\$6,133.35
52301.1001150200082100080	CAMARA DIGITAL	\$7,672.00
52301.1001150200082100085	CAMARA DIGITAL	\$7,672.00
52301.1001150200082100086	CAMARA DIGITAL	\$7,672.00
52301.1001150200082100087	CAMARA DIGITAL	\$7,672.00
52301.1001150200082100088	CAMARA DIGITAL	\$7,672.00
52301.1001150200082100089	CAMARA DIGITAL	\$6,242.00
52301.1001150200082100090	CAMARA DIGITAL	\$9,396.00
52301.1001150200082100092	CAMARA DIGITAL	\$7,842.00
52301.1001150200082100093	CAMARA DIGITAL	\$7,842.00
52301.1001150200082100094	CAMARA DIGITAL	\$7,842.00
52301.1001150200082100095	CAMARA DIGITAL	\$7,842.00
52301.1001150200082100096	CAMARA DIGITAL	\$9,086.72
52301.1001150200082100097	PANTALLA	\$5,300.20
52301.1001150200082100098	EVACUADOR DE HUMO	\$21,436.80
52301.1001150200082100099	EVACUADOR DE HUMO	\$7,736.05
52301.1001150200082100100	CAMPANA DE FLUJO LAMINAR	\$217,158.00
53101.1001060600001100001	MEDIDOR DE PH	\$8,619.64
53101.1001060600001100002	MEDIDOR	\$15,129.31
53101.1001060600001100003	MEDIDOR	\$15,129.31
53101.1001060600001100004	MEDIDOR	\$15,129.31
53101.1001060600001100005	MEDIDOR	\$3,448.27
53101.1001060600001100006	MEDIDOR	\$3,448.27
53101.1001060600001100007	MEDIDOR	\$3,448.27
53101.1001060600001100008	MEDIDOR	\$37,941.28
53101.1001060600001100009	EQUIPO RESULTADOR	\$4,195.49
53101.1001060600001100010	EQUIPO RESULTADOR	\$4,195.49
53101.1001060600001100011	UNIDAD DE ANESTESIA	\$508,300.00
53101.1001060600001100012	ARMAZON DE LENTES	\$11,368.00
53101.1001060600001100013	BAÑO	\$32,077.02
53101.1001060600001100014	BAÑO DE AGUA	\$49,880.00
53101.1001060600001100015	BAÑO DE AGUA	\$49,880.00
53101.1001060600001100016	BAÑO DE AGUA	\$49,880.00
53101.1001060600001100017	BAÑO PARA DESCONGELACION	\$160,923.32
53101.1001060600001100018	BANCO QUIRURGICO	\$61,481.16
53101.1001060600001100019	BASCUILA CON ESTADIMETRO	\$2,720.90
53101.1001060600001100020	BASCUILA CON ESTADIMETRO	\$2,720.90
53101.1001060600001100021	BASCUILA CON ESTADIMETRO	\$2,720.90
53101.1001060600001100022	BASCUILA	\$2,720.90
53101.1001060600001100023	BASCUILA CON ESTADIMETRO	\$12,719.40
53101.1001060600001100024	BASCUILA	\$3,129.04
53101.1001060600001100025	BASCUILA CON ESTADIMETRO	\$9,048.00
53101.1001060600001100026	BASCUILA MECANICA	\$5,392.84
53101.1001060600001100027	BASCUILA MECANICA	\$5,392.84
53101.1001060600001100028	BASCUILA MECANICA	\$5,392.84
53101.1001060600001100029	BICICLETA FUA	\$6,130.60
53101.1001060600001100030	BICICLETA FUA	\$6,130.60
53101.1001060600001100031	BICICLETA FUA	\$6,130.60
53101.1001060600001100032	BICICLETA FUA	\$6,130.60
53101.1001060600001100033	BICICLETA FUA	\$6,130.60
53101.1001060600001100034	BICICLETA FUA	\$6,130.60
53101.1001060600001100035	BICICLETA FUA	\$6,130.60
53101.1001060600001100036	BICICLETA FUA	\$6,130.60
53101.1001060600001100037	BICICLETA FUA	\$6,130.60
53101.1001060600001100038	BICICLETA FUA	\$6,130.60
53101.1001060600001100039	BICICLETA FUA	\$6,130.60
53101.1001060600001100040	BICICLETA FUA	\$6,130.60
53101.1001060600001100041	BICICLETA FUA	\$6,130.60
53101.1001060600001100042	BICICLETA FUA	\$6,130.60
53101.1001060600001100043	BICICLETA FUA	\$6,130.60
53101.1001060600001100044	BICICLETA FUA	\$6,130.60
53101.1001060600001100045	BICICLETA FUA	\$6,130.60
53101.1001060600001100046	BICICLETA FUA	\$6,130.60
53101.1001060600001100047	BICICLETA FUA	\$6,130.60
53101.1001060600001100048	BICICLETA FUA	\$6,130.60
53101.1001060600001100049	BICICLETA FUA	\$6,130.60
53101.1001060600001100050	BICICLETA FUA	\$6,130.60
53101.1001060600001100051	BICICLETA FUA	\$6,130.60
53101.1001060600001100052	BICICLETA FUA	\$6,130.60
53101.1001060600001100053	BICICLETA FUA	\$6,130.60
53101.1001060600001100054	BICICLETA FUA	\$6,130.60
53101.1001060600001100055	BICICLETA FUA	\$6,130.60
53101.1001060600001100056	BICICLETA FUA	\$6,130.60
53101.1001060600001100057	BICICLETA FUA	\$6,130.60
53101.1001060600001100058	BICICLETA FUA	\$6,130.60
53101.1001060600001100059	BICICLETA FUA	\$6,130.60
53101.1001060600001100060	BICICLETA FUA	\$6,130.60
53101.1001060600001100061	BICICLETA FUA	\$6,130.60
53101.1001060600001100062	BICICLETA FUA	\$6,130.60
53101.1001060600001100063	BICICLETA FUA	\$6,130.60
53101.1001060600001100064	BICICLETA FUA	\$6,130.60
53101.1001060600001100065	BICICLETA FUA	\$6,130.60
53101.1001060600001100066	BICICLETA FUA	\$6,130.60
53101.1001060600001100067	BICICLETA FUA	\$6,130.60
53101.1001060600001100068	BICICLETA FUA	\$6,130.60
53101.1001060600001100069	BICICLETA FUA	\$6,130.60
53101.1001060600001100070	BICICLETA FUA	\$6,130.60
53101.1001060600001100071	BICICLETA FUA	\$6,130.60
53101.1001060600001100072	BICICLETA FUA	\$6,130.60
53101.1001060600001100073	BICICLETA FUA	\$6,130.60
53101.1001060600001100074	BICICLETA FUA	\$6,130.60
53101.1001060600001100075	BICICLETA FUA	\$6,130.60
53101.1001060600001100076	BICICLETA FUA	\$6,130.60
53101.1001060600001100077	BICICLETA FUA	\$6,130.60
53101.1001060600001100078	BICICLETA FUA	\$6,130.60
53101.1001060600001100079	BICICLETA FUA	\$6,130.60
53101.1001060600001100080	BICICLETA FUA	\$6,130.60
53101.1001060600001100081	BICICLETA FUA	\$6,130.60
53101.1001060600001100082	BICICLETA FUA	\$6,130.60
53101.1001060600001100083	BICICLETA FUA	\$6,130.60
53101.1001060600001100084	BICICLETA FUA	\$6,130.60
53101.1001060600001100085	BICICLETA FUA	\$6,130.60
53101.1001060600001100086	BICICLETA FUA	\$6,130.60
53101.1001060600001100087	BICICLETA FUA	\$6,130.60
53101.1001060600001100088	BICICLETA FUA	\$6,130.60
53101.1001060600001100089	BICICLETA FUA	\$6,130.60
53101.1001060600001100090	BICICLETA FUA	\$6,130.60
53101.1001060600001100091	BICICLETA FUA	\$6,130.60
53101.1001060600001100092	BICICLETA FUA	\$6,130.60
53101.1001060600001100093	BICICLETA FUA	\$6,130.60
53101.1001060600001100094	BICICLETA FUA	\$6,130.60
53101.1001060600001100095	BICICLETA FUA	\$6,130.60
53101.1001060600001100096	BICICLETA FUA	\$6,130.60
53101.1001060600001100097	BICICLETA FUA	\$6,130.60
53101.1001060600001100098	BICICLETA FUA	\$6,130.60
53101.1001060600001100099	BICICLETA FUA	\$6,130.60
53101.1001060600001100100	BICICLETA FUA	\$6,130.60



Relación de Bienes Muebles que Componen el Patrimonio  
Cuenta Pública 2016  
(Pesos)  
Servicios de Salud de Morelos



Código	Descripción del Bien Mueble	Valor en libros
53101100090000280100009	ESTUCHE DE LARINGOSCOPIO	\$6,707.54
53101100090000280100010	ESTUCHE DE LARINGOSCOPIO	\$6,707.54
53101100090000294100003	LAVADOR DE PIPETAS	\$6,596.92
53101100090000308100031	MESA PASTEUR	\$3,800.00
53101100090000312100022	MESA DE EXPLORACION	\$3,036.00
53101100090000312100023	MESA DE EXPLORACION	\$2,750.00
53101100090000312100024	MESA DE EXPLORACION	\$2,999.20
53101100090000312100028	MESA DE EXPLORACION	\$3,025.28
53101100090000312100029	MESA DE EXPLORACION	\$5,015.00
53101100090000312100031	MESA DE EXPLORACION	\$5,015.00
53101100090000312100032	MESA DE EXPLORACION	\$5,015.00
53101100090000312100033	MESA DE EXPLORACION	\$20,474.00
53101100090000312100034	MESA DE EXPLORACION	\$5,015.00
53101100090000312100035	MESA DE EXPLORACION	\$5,015.00
53101100090000312100036	MESA DE EXPLORACION	\$5,015.00
53101100090000340100003	MESA DE MASAJE	\$8,050.00
53101100090000340100004	MESA DE MASAJE	\$8,050.00
53101100090000340100005	MESA DE MASAJE	\$8,050.00
53101100090000340100022	NEGATOSCOPIO	\$3,260.96
53101100090000340100023	NEGATOSCOPIO	\$3,260.96
53101100090000340100024	NEGATOSCOPIO	\$3,260.96
53101100090000340100025	NEGATOSCOPIO	\$3,260.96
53101100090000340100026	NEGATOSCOPIO	\$3,260.96
53101100090000340100027	NEGATOSCOPIO	\$3,260.96
53101100090000358100051	PIPETA	\$11,091.75
53101100090000358100052	PIPETA	\$11,091.75
53101100090000358100053	PIPETA	\$11,091.75
53101100090000358100054	MICROPIPETA	\$4,399.13
53101100090000358100055	MICROPIPETA	\$4,399.13
53101100090000358100056	MICROPIPETA	\$4,399.13
53101100090000358100057	MICROPIPETA	\$4,399.13
53101100090000358100058	MICROPIPETA	\$4,399.13
53101100090000358100059	MICROPIPETA	\$4,399.13
53101100090000358100074	MICROPIPETA	\$4,399.13
53101100090000358100075	MICROPIPETA	\$4,399.13
53101100090000358100076	MICROPIPETA	\$4,399.13
53101100090000358100077	MICROPIPETA	\$4,399.13
53101100090000358100078	MICROPIPETA	\$4,399.13
53101100090000358100079	MICROPIPETA	\$4,399.13
53101100090000358100080	MICROPIPETA	\$4,399.13
53101100090000358100081	MICROPIPETA	\$4,399.13
53101100090000358100082	MICROPIPETA	\$4,399.13
53101100090000358100083	MICROPIPETA	\$4,399.13
53101100090000358100084	MICROPIPETA	\$4,399.13
53101100090000358100085	MICROPIPETA	\$4,399.13
53101100090000358100086	MICROPIPETA	\$4,399.13
53101100090000358100087	MICROPIPETA	\$4,399.13
53101100090000358100088	MICROPIPETA	\$4,399.13
53101100090000358100089	MICROPIPETA	\$4,399.13
53101100090000358100090	MICROPIPETA	\$4,399.13
53101100090000358100091	MICROPIPETA	\$4,399.13
53101100090000358100092	MICROPIPETA	\$4,399.13
53101100090000358100093	MICROPIPETA	\$4,399.13
53101100090000358100094	MICROPIPETA	\$4,399.13
53101100090000358100095	MICROPIPETA	\$4,399.13
53101100090000358100096	MICROPIPETA	\$4,399.13
53101100090000358100097	MICROPIPETA	\$4,399.13
53101100090000358100098	MICROPIPETA	\$4,399.13
53101100090000358100099	MICROPIPETA	\$4,399.13
53101100090000370100001	PORTAPIPETAS	\$3,269.46
53101100090000370100002	PORTAPIPETAS	\$3,269.46
53101100090000370100003	PORTAPIPETAS	\$3,269.46
53101100090000370100004	PORTAPIPETAS	\$3,269.46
53101100090000370100005	PORTAPIPETAS	\$3,269.46
53101100090000370100006	PORTAPIPETAS	\$3,269.46
53101100090000370100007	PORTAPIPETAS	\$3,269.46
53101100090000370100008	PORTAPIPETAS	\$3,269.46
53101100090000370100009	PORTAPIPETAS	\$3,269.46
53101100090000370100010	PORTAPIPETAS	\$3,269.46












Relación de Bienes Muebles que Componen el Patrimonio  
 Cuenta Pública 2016  
 (Pesos)  
 Servicios de Salud de Morelos



Código	Descripción del Bien Mueble	Valor en libros
5690210006600108100006	CONTADOR DE PARTICULAS	\$232,652.44
5690210006600108100007	LECTOR DE MICROPLACAS	\$220,153.15
5690210006600108100008	CONTADOR DE COLONIAS	\$26,532.68
5690210006600120100015	CRONOMETRO	\$4,384.80
5690210006600164100002	DOSIFICADOR	\$11,965.40
5690210006600164100003	DISPENSADOR DE PRECISION	\$581,160.00
5690210006600164100004	PREPARADOR	\$498,800.00
5690210006600164100005	ESPECTROFOTOMETRO	\$100,501.24
5690210006600200100001	ESTADIMETRO	\$4,140.04
5690210006600200100002	ESTADIMETRO	\$4,140.04
5690210006600200100003	ESTADIMETRO	\$3,050.80
5690210006600200100004	ESTADIMETRO	\$4,140.04
5690210006600256100001	FOTOMETRO	\$12,470.00
5690210006600256100002	FOTOMETRO	\$12,470.00
5690210006600256100003	FOTOMETRO	\$12,470.00
5690210006600286100004	FOTOMETRO	\$12,470.00
5690210006600300100001	LAMPARA DE FOTOCURADO	\$4,367.70
5690210006600300100002	LAMPARA DE FOTOCURADO	\$9,166.65
5690210006600300100003	LAMPARA DE FOTOCURADO	\$9,166.65
5690210006600300100004	LAMPARA DE FOTOCURADO	\$4,367.70
5690210006600300100005	LAMPARA DE FOTOCURADO	\$3,150.00
5690210006600300100006	LAMPARA DE FOTOCURADO	\$4,367.70
5690210006600318100001	JUEGO DE MANOMETROS	\$4,384.80
5690210006600370100007	MICROSCOPIO BINOCULAR	\$124,750.00
569021000660037100001	MICROSCOPIO	\$727,715.56
5690210006600404100005	MULTIMETRO	\$6,791.43
5690210006600404100006	OXIMETRO DE PULSO PORTATIL	\$9,014.85
5690210006600404100007	OXIMETRO DE PULSO PORTATIL	\$9,014.85
5690210006600404100008	OXIMETRO DE PULSO PORTATIL	\$9,014.85
5690210006600404100009	OXIMETRO DE PULSO PORTATIL	\$9,014.85
5690210006600404100010	OXIMETRO DE PULSO PORTATIL	\$9,014.85
5690210006600404100011	OXIMETRO DE PULSO PORTATIL	\$9,180.15
5690210006600404100012	OXIMETRO DE PULSO PORTATIL	\$9,280.15
5690210006600404100013	OXIMETRO DE PULSO PORTATIL	\$61,918.48
5690210006600428100002	PLACA DE CALENTAMIENTO	\$11,040.00
5690210006600428100003	PLACA DE CALENTAMIENTO	\$23,908.73
5690210006600428100004	PLACA DE CALENTAMIENTO	\$23,908.73
5690210006600428100005	PLACA DE CALENTAMIENTO	\$19,906.18
5690210006600428100006	PLACA DE CALENTAMIENTO	\$19,906.18
5690210006600450100008	POTENCIOMETRO	\$21,898.30
5690210006600450100020	POTENCIOMETRO	\$10,076.07
5690210006600450100021	POTENCIOMETRO	\$15,019.87
5690210006600450100022	POTENCIOMETRO	\$15,019.87
5690210006600450100023	POTENCIOMETRO	\$81,988.80
5690210006600450100024	POTENCIOMETRO	\$13,258.80
5690210006600492100001	RETINOSCOPIO	\$13,258.80
5690210006600492100002	RETINOSCOPIO	\$5,916.00
5690210006600538100018	TERMOMETRO	\$8,136.36
5690210006600538100019	TERMOMETRO	\$14,524.36
5690210006600538100020	TERMOMETRO	\$20,701.36
5690210006600538100021	TERMOMETRO	\$5,973.00
5690210006600540100020	TERMOMETRO	\$5,973.00
5690210006600540100021	TERMOMETRO	\$5,973.00
5690210006600540100022	TERMOMETRO	\$5,973.00
5690210006600540100023	TERMOMETRO	\$5,973.00
5690210006600540100024	TERMOMETRO	\$5,973.00
5690210006600540100025	TERMOMETRO	\$5,973.00
569021000660059100001	TONOMETRO	\$50,506.00





### INDICADORES DE RESULTADOS

En relación a los Indicadores de desempeño de la Matriz de Indicadores para Resultados (MIR) FASSA RAMO 33 2016, correspondientes a la Dirección de Administración se emiten las siguientes:

Nivel	Indicadores	Meta
<b>Actividad semestral</b>	1) Porcentaje del gasto total del FASSA destinado a los bienes y servicios de Protección Social en Salud	73.18%
	2) Porcentaje del gasto total de FASSA destinado a la prestación de servicios de salud a la comunidad.	21.33%